



Múlaþing

Fjárhagsáætlun

2021

2022-2024

Sveitarstjórn 2020
Fyrri umræða 11. nóv.

Múlaþing
Kt. 660220-1350

Fjárhagsáætlun 2021 – 2024

Hjálögð tillaga að fyrstu fjárhagsáætlun Múlaþings fyrir árið 2021 ásamt 3ja ára áætlun fyrir 2022-2024 lögð fram til fyrri umræðu í sveitarstjórn Múlaþings á fundi þann 11. nóvember 2020. Seinni umræða er áætluð þann 11. desember 2020.

Tillaga að framlagðri fjárhagsáætlun er byggð á þeirri vinnu og þeim römmum sem unnin var síðastliðið sumar af starfsmönnum og nefndum þeirra sveitarfélaga sem nú heyra undir hið nýja sveitarfélag Múlaþing.

Samkvæmt sveitarstjórnarlögum skal fjárhagsáætlun vera tilbúin eigi síðar en 1. nóvember til fyrri umræðu í sveitarstjórn og skal samþykkt eigi síðar en 15. desember.

Þriggja ára áætlun er hluti af þeirri áætlun sem hér er lögð fram.

Þar sem þetta er í fyrsta skipti sem lögð er fram fjárhagsáætlun fyrir hið nýsameinaða sveitarfélag Múlaþing, þar sem sameining tók formlega gildi í byrjun nóvember 2020, er ljóst að á milli umræðna í sveitarstjórn getur áætlunin tekið einhverjum breytingum. Verið er að vinna 9 mánaða lokun á bókhaldi fráfarandi sveitarfélaga og mun sú vinna væntanlega klárast nú í nóvembermánuði.

Lykilmarkmið sveitarstjórnar Múlaþings:

- **Jafnvægi** skal vera á milli samanlagðra rekstartekna og gjalda A- og B-hluta á hverju þriggja ára tímabili.
 - Samkvæmt fjárhagsáætlun Múlaþings fyrir árið 2021 er rekstarjöfnuður áráanna 2019-2021 jákvæður um 995 millj. kr. fyrir samstæðu A- og B- hluta og 24 millj. kr í A hluta fyrir sama tímabil.
- **Framlegð rekstrar** (niðurstæða fyrir afskriftir og fjármagnsliði) skal vera á bilinu 15 – 20%.
 - Samkvæmt fjárhagsáætlun Múlaþings fyrir árið 2021 verður framlegðarhlutfall A-hluta 6,3% og í samstæðu A og B hluta verður framlegðarhlutfall 14%.
- **Veltufé frá rekstri** A- og B-hluta nemi ekki lægri fjárhæð en sem nemur afborgunum og vöxtum af langtímalánum.
 - Samkvæmt fjárhagsáætlun Múlaþings fyrir árið 2021 mun veltufé frá rekstri nema 839 millj. kr. en afborganir af skuldbindingum verða um 799 millj. kr. í samstæðu A og B hluta. Í A hluta nemur veltufé frá rekstri um 486 millj. kr. en greiðslur vegna skuldbindinga nema um 545 millj. kr.
- **Skuldir og skuldbindingar** samstæðu (A- og B-hluta) fari ekki yfir 150% af skilgreindum tekjum.
 - Samkvæmt fjárhagsáætlun Múlaþings fyrir árið 2021 verður skuldaviðmið samstæðu A og B hluta skv. reglugerð 106% í árslok og er undir þeim viðmiðunum sem kröfur eru gerðar um skv. sveitarstjórnarlögum.

- Skuldahlutfall A-hluta í árslok 2021 verður 114% og í samstæðu fyrir A og B hluta nemur skuldahlutfallið um 136%.
- Árið 2024 er skuldahlutfall samstæðu A og B hluta áætlað að verði um 122%. Skuldahlutfall A hluta er áætlað að verði 108% í árslok 2024.

Mikilvægt er að framagreind viðmið verði höfð að leiðarljósi við fjármálastjórnun hins nýja sveitarfélags og er það vilji sveitarstjórnar að svo verði. Með því er sveitarfélagið að leggja grunn að traustum fjárhag svo það verði vel í stakk búið til að mæta þörfum íbúanna í framtíðinni.

Helstu niðurstöður fjárhagsáætlunar 2021-2024

- Rekstarafkoma A og B hluta samkvæmt fyrirbyggjandi tillögu til fyrri umræðu er jákvæð á árinu 2021 um 160 millj. kr. En afkoma af rekstri A hluta er neikvæð um 163 millj. kr.
- Skatttekjur hækka um 201 millj. kr. á milli árunna 2020 og 2021 og nema 5.360 millj. kr. sem er 4% hækkun.
- Útvarstekjur nema 2.947 millj. kr. og hækka 7,4% miðað við útkomuspá fyrir árið 2020.
- Áætlað er að fasteignaskattur nemi um 622 millj. kr. sem er 3,8% hækkun frá 2020.
- Framlög Jöfnunarsjóðs nema 1.856 millj. kr. sem er 1,2% lækkun frá áætlaðri útkomu 2020.
- Innri leiga á málaflokka í rammaáætlun hækkar almennt um 2,3% frá áætlun ársins 2020.
- Í útkomuspá launa fyrir árið 2020 er áætluð niðurstaða A hluta um 3.446 millj. kr. en verða um 3.912 millj. kr. á árinu 2021 sem gerir um 13,5% hækkun á milli ára.
- Framlegð (EBITDA) í A hluta er áætluð 404 millj. kr. eða 6,3% og í samstæðu A og B hluta er framlegð áætluð 1.036 millj. kr. eða 14%.
- Fjárfestingar A hluta nemi 700 millj. kr. nettó samkvæmt forsendum áætlunar
- Fjárfestingar B hluta nemi um 370 millj. kr nettó samkvæmt forsendum áætlunar en fyrirvari er um endanlega fjárfestingar HEF vegna veitna.
- Þar sem þetta er í fyrsta sinn sem lögð er fram áætlun fyrir Múlaþing og mánuður er síðan sameingin tók formlega gildi, skal hafa í huga að fyrirbyggjandi áætlun er byggð á þeirri undirbúningsvinnu sem unnin var hjá fráfarandi sveitarstjórnunum fyrr á árinu. Því verður áfram unnið á milli umræðna með frekari yfirferð er varðar útkomuspá 2020, uppfærða launaáætlun og ítarefni er varðar greinargerð. Eins er fyrirvari varðandi endanlega áætlun HEF fyrir veiturnar.

Fjárfestingaverkefni 2021 - 2024								
	2.021		2.022		2.023		2.024	
	Gjöld	Tekjur	Gjöld	Tekjur	Gjöld	Tekjur	Gjöld	Tekjur
Fjárfestingar:								
Íþróttamiðstöðin Eg	30.000	0	30.000		30.000			
Samningar vegna Menningarhúsa.....		0						
- Safnahús.....	70.000	(50.000)	115.000	(63.000)	0	0		
- Sláturhúsið.....	197.000	(217.000)	25.000		0			
Nýr leikskóli Hádegishöfða.....	350.000	0	75.000	0	30.000		0	
Brúarás endurnýjun íbúðarhúsa.....	30.000	0	30.000					
Ársalir stofnframlag 12%.....	0	0						
Brúarásskóli	5.000	0						
Íþróttavellir.....	112.000	0	0					
Íþróttamiðstöðin Eg v útisturtur.....	3.000	0	10.000					
Seyðisfjörður Sundhöll.....	15.000							
Seyðisfjörður Íbúðakjarni.....	6.000							
Seyðisfj Ísland ljóstengt, vélar og tæki...	3.000		3.000		3.000		3.000	
Seyðisfjörður grunnskóli.....	20.000							
Seyðisfjörður Herðubreið.....	25.000		25.000		0			
Seyðisfjörður óskilgreint.....			82.000		82.000		82.000	
Djúpavogur grunnskóli.....	4.000							
Djúpavogur Gamla kirkjan.....	3.000	(3.000)						
Djúpavogur, þjónustumiðstöð.....	20.000							
Borgarfjörður Fjarðaborg.....	3.000		10.000		10.000			
Brunavamir , Borgarfirði.....	5.500							
Brunavamir, Seyðisfj.....	900							
Brunavamir Djúpavogi.....	5.100							
Brunavamir Egilsstaðir.....	1.000							
Brunavamir sameiginlegt.....	6.500							
Annað óskilgreint.....	20.500	0	126.500		313.500		326.500	
Gatnagerð.....	90.500	(15.000)	46.500	(15.000)	46.500	(15.000)	103.500	(15.000)
Samtals	1.026.000	-285.000	578.000	-78.000	515.000	-15.000	515.000	-15.000
Fjárfestingar A hluta nettó	741.000		500.000		500.000		500.000	
Aðlögun að ramma	-41.000		0		0		0	
A-hluti samtals	700.000		500.000		500.000		500.000	
Fjárfestingar B hluta:			0		0			
Veitur.....								
- Fráveita.....	39.040		423.100		168.910		168.910	
- Hitaveita.....	28.226		54.032		155.323		155.323	
- Vatnsveita.....	17.500		18.750		20.000		20.000	
- Ljósleiðaraverkefni.....	2.750		2.500		3.000		3.000	
Hafnir.....								
- Seyðisfjarðarhöfn.....	50.000		40.000		40.000		40.000	
- Djúpavogshöfn.....	145.161	(119.623)	88.710	(63.172)				
- Borgarfjarðarhöfn.....	5.000		5.000					
Félagslegar íbúðir Hérað.....	4.000							
Félagslegar íbúðir Borgarfjörður.....	5.000		2.000		3.000		3.000	
Brunavamir á Héraði.....	3.492		3.492		3.492		3.492	
Faktorshús.....	5.000	(5.000)	3.000	(3.000)	3.000	(3.000)		
Ársalir.....	256.900	(92.484)						
Samtals	562.069	-217.107	640.584	-66.172	396.725	-3.000	393.725	0
Fjárfestingar B hluta nettó	344.962		574.412		393.725		393.725	
Fjárfestingar A og B samtals	1.044.962		1.074.412		893.725		893.725	

Helstu forsendur:

Skatttekjur:

Skatttekjur samanstanda af útsvari, fasteignasköttum, framlögum frá Jöfnunarsjóði og lóðaleigu. Í fjárhagsáætlun fyrir árið 2021 er gert ráð fyrir að þær nemi 5.360 millj.kr. á árinu. Hækkun skatttekna á milli ára nemur um 4%.

Útsvar:

Álagningarhlutfall útsvars breytist ekki á milli ára og eru heimildir áfram fullnýttar til að standa undir rekstri og afborgunum lána í A hluta. Álagningarprósenta útsvars á árinu 2021 verður því 14.52%. Áætlaðar útsvarstekjur á árinu 2021 nema um 2.947 millj. kr., á móti 2.743 millj. kr. á árinu 2020 skv. útkomuspá. Áætlun útsvars byggir á því að ferðaþjónusta nái sér á strik aftur á árinu 2021 auk þess sem aðrar atvinnugreinar gangi vel og magnaukning verði í framboði á störfum. Auk þess er gert ráð fyrir 1% fjölgun íbúa á árinu 2020 og líka á árinu 2021.

Íbúum hefur farið fjölgandi undanfarin misseri og voru í lok september sl. samtals 5.001 íbúar skráðir í Múlaþingi. Til samanburðar voru íbúar 4.925 í árslok 2019 og 4.877 í árslok 2018. Þegar skoðuð er aldurskipting íbúa á landinu þá kemur í ljós að hlutfall íbúa í Múlaþingi á aldrinum 0-15 ára er 0,9% hærra en landsmeðaltal.

1. janúar 2020															
	0 ára		1- 5		6 - 15		16 - 25		26 - 66		67 - 79		80 -		Samtals
	Hlf	í %	Hlf	í %	Hlf	í %	Hlf	í %	Hlf	í %	Hlf	í %	Hlf	í %	
Múlaþing	55	1,1	315	6,4	660	13,4	605	12,3	2.575	52,3	540	11,0	172	3,5	4.922
Fjarðabyggð	62	1,2	348	6,9	701	13,8	673	13,3	2.641	52,1	490	9,7	157	3,1	5.072
Vopnafjarðarhreppur	6	0,9	38	5,8	90	13,7	78	11,8	324	49,2	89	13,5	34	5,2	659
Fljótsdalshreppur	0	0,0	1	1,2	4	4,7	13	15,1	57	66,3	10	11,6	1	1,2	86
Sveitarfélagið Hornafjörður	26	1,1	124	5,1	247	10,1	389	16,0	1.338	55,0	220	9,0	90	3,7	2.434
Austurland	149	1,1	826	6,3	1.702	12,9	1.758	13,3	6.935	52,6	1.349	10,2	454	3,4	13.173

Fjöldi íbúa eftir sveitarfélögum 1. október 2020 (og samanburður við íbúatölur 1. desember 2018/2019)

Þjóðskrá Íslands - 1. október 2020

Austurland		10.691	10.740	10.848	108	1,0%
7000	Seyðisfjarðarkaupstaður	692	682	679	-3	-0,4%
7300	Fjarðabyggð	5.081	5.073	5.092	19	0,4%
7502	Vopnafjarðarhreppur	657	656	660	4	0,6%
7505	Fljótsdalshreppur	73	86	95	9	10,5%
7509	Borgarfjarðarhreppur	109	122	129	7	5,7%
7617	Djúpavogshreppur	474	501	518	17	3,4%
7620	Fljótsdalshérað	3.605	3.620	3.675	55	1,5%
	Múlaþing		4.925	5.001	76	1,0

Fasteignaskattar:

Í forsendum áætlunar um fasteignagjöld er miðað við sömu álagningarhlutföll og voru í gildi hjá Fljótisdalshéraði á árinu 2020. Fasteignaskattar munu verða um 3,9% hærri á árinu 2021 miðað við 2020.

Miðað er við að álagningarhlutföll verði eftirfarandi:

- Álagningarhlutfall fasteignaskatts á íbúðarhúsnæði 0,5%. Álagt 304 millj. kr.
- Álagningarhlutfall fasteignaskatts á atvinnuhúsnæði 1,65%. Álagt 254 millj. kr.
- Álagningarhlutfall fasteignaskatts á opinbert húsnæði 1,32%. Álagt 66 millj. kr.

Afsláttur til eldri borgara og öryrkja er áætlaður 1,6 millj. kr.

Jöfnunarsjóður:

Tekjur sveitarfélagsins af reglubundnum framlögum frá Jöfnunarsjóði sveitarfélaga breytast lítið í krónutölu frá útkomuspá 2020. Ef miðað er við rauntölur 2019 á þessum framlögum er lækkunin veruleg og nemur um 263 millj. kr. eða 18% sem er tekjufall sjóðsins vegna Covids ástands.

Múlaping:		Jöfnunarsj okt 20	Jöfnunarsj
Framlög Jöfnunarsjóðs (föst)	Uppgjör 2019	áætlun 2020	Áætlanir 2021
Útgjaldajöfnunarframlag.....	707.349	524.519	524.781
Tekjajöfnunarframlag.....	19.382	22.132	0
v sér þarfa.....	25.650	27.550	28.739
Framlag v. Fasteignaskatts.....	294.607	245.492	250.467
Nýbúuframlag.....	9.750	10.800	9.300
Almennt rekstrarframlag.....	390.983	416.777	382.850
v. Tónlistarnáms.....	11.044	5.437	ekki birt
	1.458.765	1.252.707	1.196.137

Áætlað er að framlög Jöfnunarsjóðs muni nema um 1.856 millj. kr. á árinu 2021 og sundurliðast á eftirfarandi hátt:

- Útgjaldajöfnunarframlag 566 millj. kr.
- Málefni fatlaðra 337 millj. kr.
- Almennt rekstrarframlag 398 millj. kr.
- Framlag vegna fasteignaskatts 250 millj. kr.
- Framlag vegna sérþarfa 29 millj. kr.
- Framlag v. Nýbúa 9 millj. kr.
- Framlag v. Tónlistarskóla 12 millj. kr.
- Framlag vegna sameiningar 250 millj. kr.

Lóðaleiga:

Áætlaðar tekjur af lóðaleigu nema 53 millj. kr. sem er 15% lækkun á milli ára sé miðað við sömu álagningarhlutföll og hafa gilt á Fljótsdalshéraði undanfarin ár eða 0,75% af lóðamati. Ekki er gert ráð fyrir breytingu á álagningarhlutföllum frá árinu 2021 en þau eru eftirfarandi:

- Lóðaleiga A (gjaldstofn A) 0,75% af lóðamati 41,4 millj. kr.
- Lóðaleiga atvinnuhúsnæði 0,75% af lóðamati 7,6 millj. kr.
- Lóðaleiga leiguland 4% af lóðamati 3,6 millj. kr.

Sorphreinsunar- og sorpeyðingargjöld eru áætluð 67 millj. kr. á árinu 2021. (tillaga að gjaldskrá í vinnslu)

Laun og launatengd gjöld:

Launaáætlun er byggð á þeim áætlunum sem unnin voru sl. sumar og byggist á gildandi kjarasamningum, fjölda stöðugilda og fjölda yfirvinnutíma. Gert er ráða fyrir að á milli umræðna mun verða framkvæmdur endurútreikningur en samningar við flest stéttarfélag nú frágengnir. Því er launaáætlun viðkomandi stofnana í framlagðri áætlun með þeim fyrirvara að fjárhæðir taki hugsanlega breytingum á milli umræðna hjá sveitarstjórn. Launakostnaður er áætlaður að nemi 4.058 millj. kr. á árinu 2021 í samstæðu A og B hluta þar af 3.912 millj. kr. í A hluta. Hækkun á milli ára á eiginlegum launakostnaði er um 12,6% eða 454 millj. kr. hjá samstæðunni. Lífeyrisskuldbinding hækka verulega á árinu 2020 vegna nýrra kjarasamninga sem gengið var frá á árinu. Á árinu 2021 er áætlað að hækkunin verði í samræmi við áætlaða hækkun launavísitölu og nemi um 70 millj. kr á árinu.

Launakostnaður A hluta: (þús. kr.)

	2021	2020
Laun og launatengd gjöld	3.912.253	3.446.416
Hlutfall af rekstartekjum	61,2%	55,9%
Launakostnaður per stöðugildi	í vinnslu	í vinnslu

Annar rekstarkostnaður:

Annar rekstarkostnaður án afskrifta nemur um 2.248 millj. kr. á árinu 2021 í samstæðu A og B hluta. Þar af 2.009 millj. kr. hjá A hluta. Helstu frávik eða nýmæli (ný verkefni) frá hefðbundnum rekstarkostnaði eru:

-
-
-

Fjármagnslíðir:

Í forsendum fjárhagsáætlunar er verðbólga áætluð 2,8% á árinu 2020. Árið 2021 er gert ráð fyrir 2,7% verðbólgu og 2022 er miðað við 2,6% verðbólgu. Árið 2023 er gert ráð fyrir 2,5% verðbólgu. Greiddir vextir miðast við þá lánasamninga sem þegar hafa verið gerðir. Ekki er gert ráð fyrir breytingum á gengi íslensku krónunnar á tímabilinu.

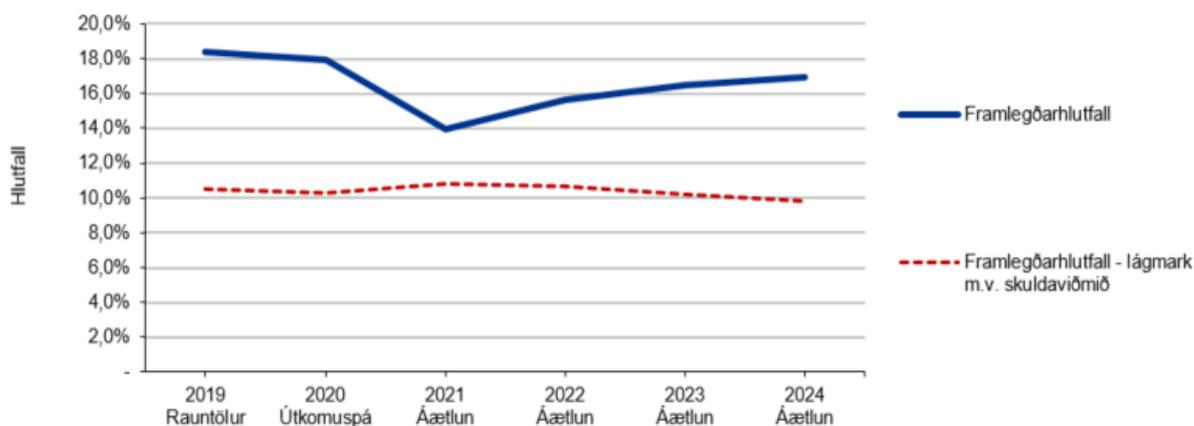
Önnur atriði sem einkenna áætlun 2021:

-

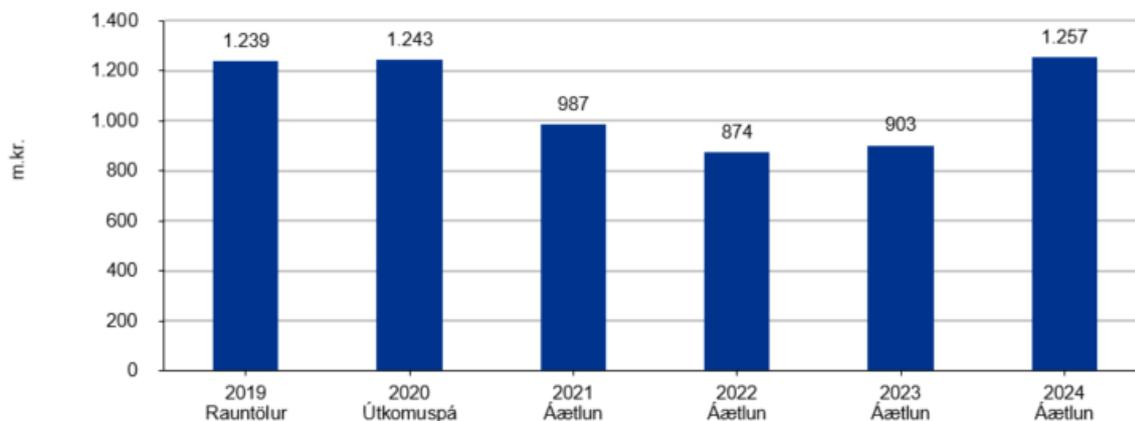
Lykiltölur samstæðu A og B hluta:

Lykiltölur	Rauntölur 2019	Útkomuspá 2020	Áætlun 2021	Áætlun 2022	Áætlun 2023	Áætlun 2024
Breyting tekna milli ára.....		5,3%	2,4%	6,3%	4,5%	3,9%
Breyting gjalda milli ára.....		5,7%	7,3%	4,6%	3,4%	3,5%
Íbúafjöldi 31. desember.....	4.922	4.997	5.047	5.097	5.097	5.097
Rekstrartekjur, þar af.....	6.875.521	7.237.474	7.408.593	7.873.465	8.224.962	8.542.316
Útsvar.....	3.296.501	2.742.863	2.947.334	3.150.013	3.302.914	3.435.029
Fasteignaskattur.....	0	599.305	622.533	644.322	666.873	690.213
Framlög Jöfnunarsjóðs.....	1.791.688	1.883.419	1.856.347	1.949.164	2.027.131	2.087.945
Aðrar tekjur.....	3.215.129	3.335.195	3.371.879	3.519.465	3.617.545	3.718.629
Rekstrargjöld.....	5.609.264	5.940.708	6.375.622	6.643.302	6.866.594	7.096.384
Laun og launatengd gjöld.....	3.388.711	3.602.695	4.057.743	4.219.575	4.346.540	4.477.329
Lífeyrisskuldbinding, breyting.....	108.097	126.814	70.000	83.324	85.687	88.167
Annar rekstrarkostnaður.....	2.112.456	2.211.199	2.247.879	2.340.403	2.434.366	2.530.888
Framlegð (EBITDA).....	1.266.257	1.296.766	1.032.971	1.230.163	1.358.369	1.445.932
Afskriftir.....	379.775	390.230	414.837	457.204	476.934	506.803
EBIT.....	886.482	906.535	618.134	772.959	881.435	939.129
Veltufé frá rekstri.....	1.107.727	1.040.075	834.258	1.055.021	1.195.761	1.294.180
Handbætt fé frá rekstri.....	1.036.888	847.960	909.894	1.068.788	1.157.617	1.255.079
Afborganir.....	673.290	739.589	799.139	869.490	910.570	837.729
Fjárfestingar.....	622.717	958.864	1.044.962	1.074.412	893.725	893.725
Vaxtagreiðslur.....	260.778	307.257	303.376	276.144	254.088	236.542
Fjárförð ársins (Framlegð - vextir, afborganir og fjárfesting).....	(290.528)	(708.944)	(1.114.506)	(989.883)	(700.015)	(522.065)

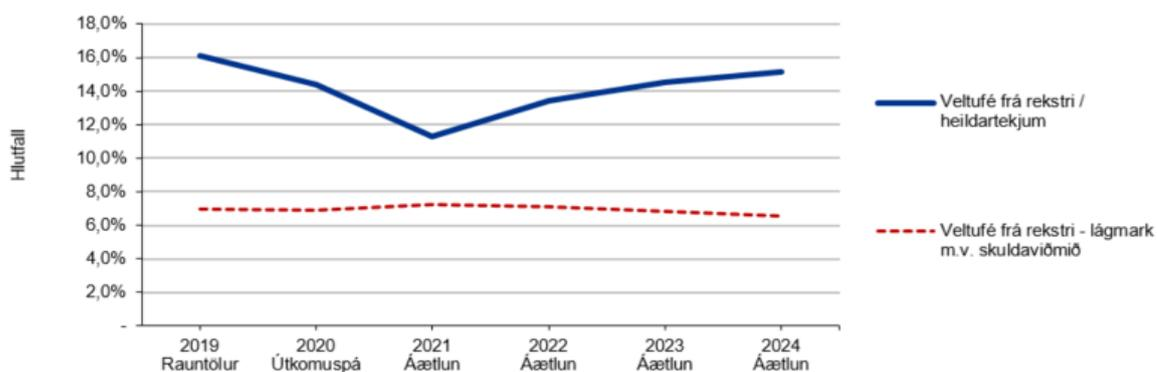
Framlegðarhlutfall



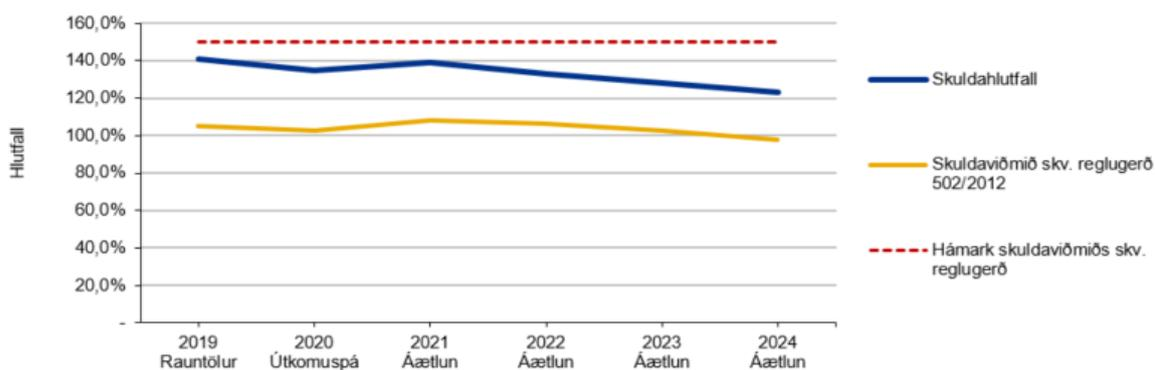
Rekstrarjöfnuður / jafnvægisregla



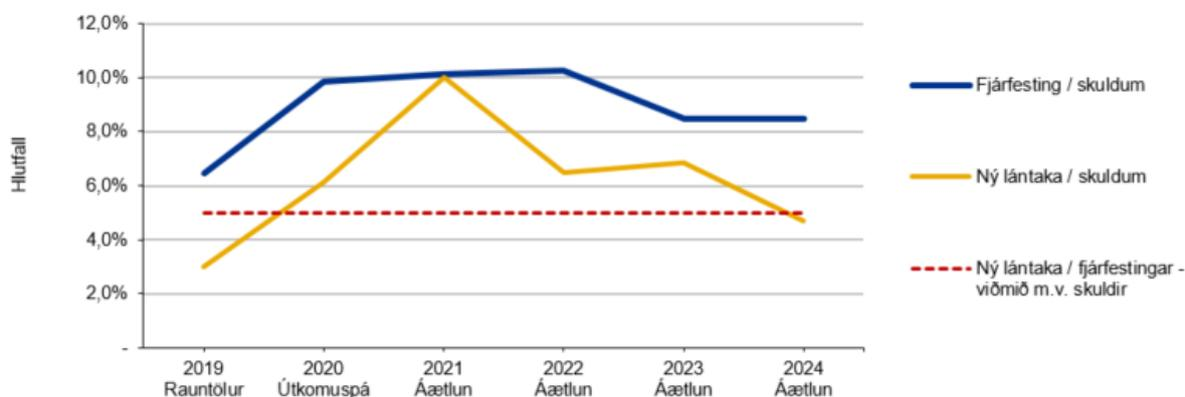
Veltufé frá rekstri



Skuldahlutfall og skuldaviðmið



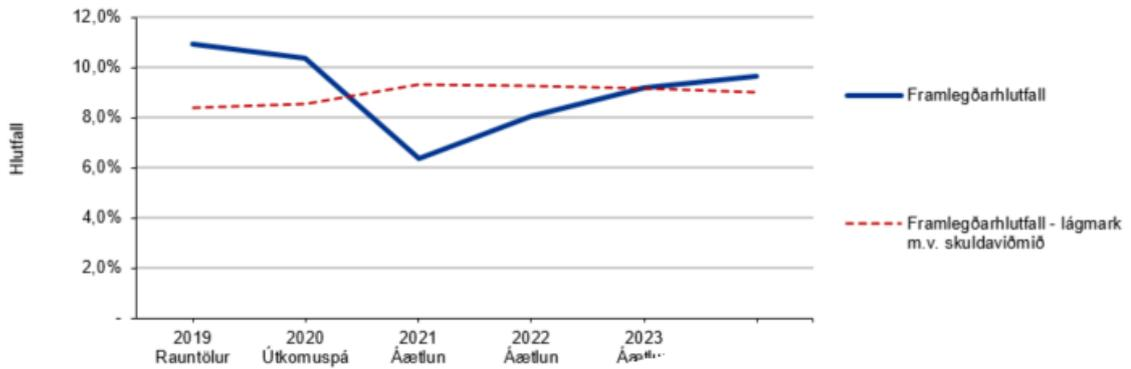
Ný fjárfesting / lántaka sem hlutfall af skuldum



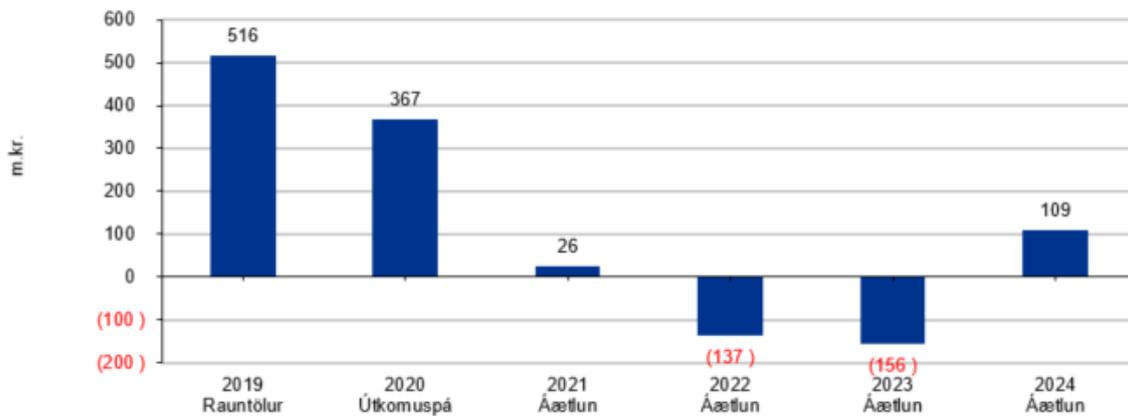
Lykiltölur A hluta:

Kennitalur						
Sveitarstjórn - A hluti	Rauntölur 2019	Útkomuspá 2020	Áætlun 2021	Áætlun 2022	Áætlun 2023	Áætlun 2024
Rekstrarhæfi						
Framlegðarhlutfall	10,9%	10,4%	6,4%	8,1%	9,2%	9,7%
Rekstrargjöfnuður þriggja ára skv. sveitarstjórnargögum	516.168	367.494	25.769 (136.775 (162.061)	108.874
Efnaágar						
Veturjárhlutfall	0,64	0,55	0,46	0,44	0,44	0,43
Fjárfesting						
Ný lántaka / skuldum	4,1%	7,9%	11,6%	8,5%	7,6%	4,6%
Skuldahljól						
Skuldir og skuldbindingar / framlegð	10,1	10,5	18,0	14,0	12,0	11,2
Skuldir og skuldbindingar / veltuð frá rekstri	11,4	13,9	26,2	17,4	14,3	12,9
Skuldaviðmið skv. reglugerð 502/2012	84,0%	85,3%	93,0%	92,6%	91,6%	89,9%
Skuldahlutfall	110,4%	109,2%	114,4%	112,8%	110,6%	108,0%
Greiðsluhæfi						
Veltuð frá rekstri / heldartekjum	9,7%	7,8%	4,4%	6,5%	7,7%	8,4%
Skuldahljól (Framlegð / (afborganir + vextir))	1,07	0,93	0,55	0,71	0,82	1,03
Vextir ársins:						
Vaxtagjöf og verðbætur	(315.848)	(276.477)	(286.027)	(266.775)	(245.408)	(227.230)
Verðbætur og gengismunur	136.033	120.079	129.886	133.136	130.883	129.045
Vextir ársins:	(179.815)	(156.398)	(156.141)	(132.640)	(114.525)	(98.185)

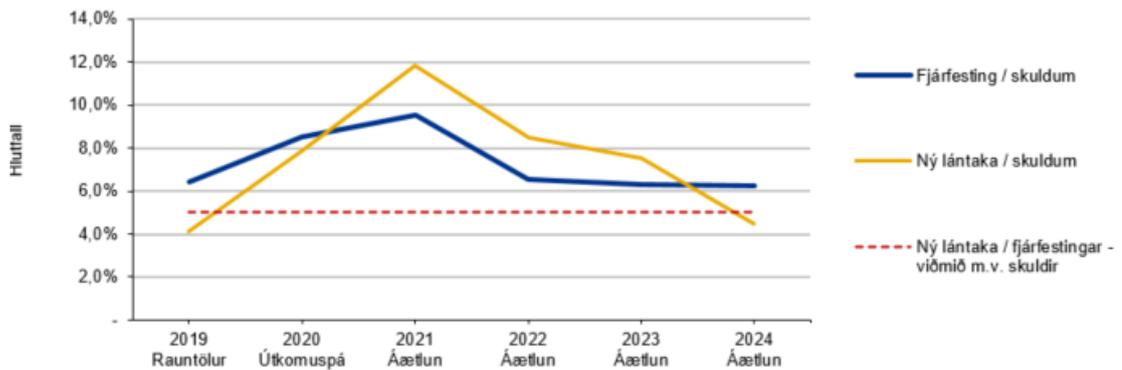
Framlegðarhlutfall



Rekstrarjöfnuður / jafnvægisregla



Ný fjárfesting / lántaka sem hlutfall af skuldum



Almennt um einstaka málaflokka:

Í Vinnslu

Múlaþing

Múlaþing						
Samstæðuyfirlit	A hluti			A og B hluti		
	Rauntölur 2019	Útkomuspá 2020	Áætlun 2021	Rauntölur 2019	Útkomuspá 2020	Áætlun 2021
Rekstrarreikningur						
Rekstrartekjur:						
Útsvar og fasteignaskattur.....	3.249.284	3.294.168	3.521.867	3.230.724	3.275.668	3.503.367
Framlög Jöfnunarsjóðs.....	1.791.688	1.883.419	1.856.347	1.791.688	1.883.419	1.856.347
Áðrar tekjur.....	904.787	1.021.517	1.019.219	1.853.109	2.078.387	2.048.879
	5.945.759	6.199.104	6.397.433	6.875.521	7.237.474	7.408.593
Rekstrargjöld:						
Laun og launatengd gjöld.....	3.229.636	3.446.416	3.912.253	3.388.711	3.602.695	4.057.743
Lífeyrisskuldbinding, breyting.....	108.097	126.814	70.000	108.097	126.814	70.000
Annar rekstrarkostnaður.....	1.957.349	1.982.146	2.008.867	2.112.456	2.211.199	2.247.879
	5.295.082	5.555.375	5.991.119	5.609.264	5.940.708	6.375.622
Rekstrarniðurstaða fyrir afskriftir	650.677	643.729	406.314	1.266.257	1.296.766	1.032.971
Afskriftir.....	(215.069)	(225.296)	(239.978)	(379.775)	(390.230)	(414.837)
Rekstrarniðurstaða án fjármunatekna og fjármagnsgjalda	435.608	418.433	166.336	886.482	906.535	618.134
Fjármunatekjur og (fjármagnsgjöld):	(318.104)	(249.188)	(307.839)	(445.254)	(385.761)	(439.601)
Rekstrarniðurstaða án framlaga	117.504	169.245	(141.503)	441.228	520.774	178.532
Framlög frá eigin sjóðum.....	0	0	0	0	0	0
Hlutdeild minnihluta í afkomu.....	0	0	0	0	0	0
Hlutdeild í afkomu dóttur- og hlutdeildarféлага.....	0	0	0	0	0	0
Tekjuskattur.....	0	0	0	(14.072)	(12.124)	(7.203)
Óreglulegir liðir, tekjur (gjöld).....	(457)	(100.000)	(20.000)	(457)	(100.000)	(20.000)
Rekstrarniðurstaða	117.047	69.245	(161.503)	426.699	408.650	151.329

Múlaþing

Múlaþing						
Samstæðuyfirlit	A hluti			A og B hluti		
	Rauntölur 2019	Útkomuspá 2020	Áætlun 2021	Rauntölur 2019	Útkomuspá 2020	Áætlun 2021
Efnahagsreikningur - Eignir						
Fastafjármunir:						
Varanlegir rekstrarfjármunir:						
Fasteignir og lóðir	5.311.351	5.658.937	6.086.202	6.629.235	6.998.847	7.558.965
Veitukerfi, hafnarmannvirki og götur	770.820	753.314	771.678	3.116.872	3.280.359	3.351.871
Vélar, áhöld og tæki	85.194	106.793	127.556	116.077	144.015	162.023
Leigðar eignir	38.851	32.481	26.110	111.847	92.335	72.822
	6.206.216	6.551.524	7.011.546	9.974.031	10.515.556	11.145.681
Áhættufjármunir og langtímakröfur:						
Stofnframlög og eignarhlutir í öðrum félögum	789.955	774.455	781.455	334.553	319.053	326.053
Tekjuskattseign	0	0	0	0	0	0
Langtímakröfur	6.534	7.028	7.218	1.043.566	1.057.235	1.068.762
Langtímakröfur á eigin fyrirtæki	10.693	5.173	(0)	0	0	0
Fyrirframgreiddur kostnaður	220.855	220.855	220.855	236.944	236.944	236.944
	1.028.037	1.007.511	1.009.528	1.615.063	1.613.232	1.631.759
Fastafjármunir samtals	7.234.253	7.559.035	8.021.074	11.589.094	12.128.788	12.777.440
Veltufjármunir:						
Birgðir	0	0	0	0	0	0
Önnheimtar tekjur	338.514	398.514	338.514	400.273	460.273	400.273
Skammtímakröfur á eigin fyrirtæki	374.826	398.718	444.734	0	(0)	0
Næsta árs afborganir langtímakrafna	1.583	1.316	1.351	16.352	17.178	18.370
Næsta árs afb. langtímakr. á eigin fyrirt.	5.443	5.820	5.313	0	0	0
Fyrirframgreiddur kostnaður	8.270	8.270	8.270	8.913	8.913	8.913
Aðrar skammtímakröfur	33.751	33.751	33.751	48.507	48.085	48.085
Verðbréf	0	0	0	0	0	0
Handbært fé	244.384	122.810	48.279	391.746	254.905	344.607
Veltufjármunir samtals	1.006.771	969.197	880.212	865.791	789.354	820.248
Eignir samtals	8.241.024	8.528.233	8.901.286	12.454.885	12.918.142	13.597.688

Múlaþing

Múlaþing						
Samstæðuyfirlit	A hluti			A og B hluti		
	Rauntölur 2019	Útkomuspá 2020	Áætlun 2021	Rauntölur 2019	Útkomuspá 2020	Áætlun 2021
Efnahagsreikningur - Eigið fé og skuldir						
Eiginfjárreikningar:						
Eigið fé.....	1.677.025	1.746.270	1.584.767	2.774.502	3.167.236	3.318.565
Hlutdeild minnihluta.....	0	0	0	5.098	5.098	5.098
	1.677.025	1.746.270	1.584.767	2.779.600	3.172.334	3.323.663
Skuldbindingar:						
Lífeyrisskuldbindingar.....	897.829	956.779	989.489	897.829	956.779	989.489
Tekjuskattskuldbindingar.....	0	0	0	12.349	21.159	28.362
Aðrar skuldbindingar.....	14.470	14.470	14.470	25.347	25.347	25.347
	912.299	971.249	1.003.959	935.525	1.003.285	1.043.198
Langtímaskuldir:						
Skuldir við lánastofnanir og aðrar langtímaskuldir.....	3.592.059	3.579.000	3.932.846	6.746.286	6.717.898	7.109.318
Leiguskuldir.....	428.624	421.376	420.363	555.099	524.711	496.397
Langtímaskuldir við eigin fyrirtæki.....	59.556	48.979	37.726	0	0	0
	4.080.239	4.049.355	4.390.935	7.301.385	7.242.609	7.605.715
Skammtímaskuldir:						
Skuldir við lánastofnanir.....	109.241	109.241	109.241	109.241	109.241	109.241
Reiknuð fjárförf.....	0	0	0	0	0	1
Viðskiptaskuldir.....	36.499	36.499	36.499	41.090	41.090	41.090
Skuldir við eigin fyrirtæki.....	477.892	589.159	634.770	0	0	0
Næsta árs afborganir langtímaskulda.....	418.945	561.375	622.431	635.326	763.717	833.780
Næsta árs afborganir leiguskulda.....	6.708	7.248	7.592	38.545	36.366	38.575
Næsta árs afborganir skuldbindinga.....	0	35.327	38.253	0	35.327	38.253
Næsta árs afb. langtímask. við eigin fyrirtæki.....	11.911	12.245	12.575	0	0	0
Aðrar skammtímaskuldir.....	510.265	410.265	460.265	614.173	514.173	564.173
	1.571.461	1.761.358	1.921.626	1.438.375	1.499.914	1.625.112
Skuldir og skuldbindingar samtals	6.563.999	6.781.963	7.316.519	9.675.285	9.745.808	10.274.025
Eigið fé og skuldir samtals	8.241.024	8.528.233	8.901.286	12.454.885	12.918.142	13.597.688

Múlaþing

Múlaþing						
Samstæðuyfirlit	A hluti			A og B hluti		
	Rauntölur 2019	Útkomuspá 2020	Áætlun 2021	Rauntölur 2019	Útkomuspá 2020	Áætlun 2021
Sjóðstreymisyfirlit						
Rekstrarhreyfingar:						
Niðurstaða ársins	117.046	69.245	(161.503)	426.697	408.650	151.329
Liðir sem hafa ekki áhrif á fjárstreymi:						
Afskriftir	215.069	225.296	239.978	379.775	390.230	414.837
Verðbætur og gengismunur	136.033	120.079	129.886	184.476	180.554	191.123
Hlutdeild minnihluta í afkomu	0	0	0	0	0	0
Hlutdeild í afkomu dóttur- og hlutdeildarféлага	0	0	0	0	0	0
Söluhagnaður / (tap) rekstrarfjármuna	(1.335)	(18.300)	0	1.543	(37.525)	0
Söluhagnaður / (tap) eignarhluta	2.256	(37.500)	0	0	(37.500)	0
Frestaður tekjuskattur, breyting	0	0	0	4.881	8.810	7.203
Framlög frá eigin sjóðum	0	0	0	0	0	0
Breyting á lífeyrisskuldbindingum	108.098	126.814	70.000	108.098	126.814	70.000
Breyting á öðrum skuldbindingum	0	0	0	0	0	0
Aðrir liðir	0	0	0	2.257	0	0
Veltuð frá rekstri (til rekstrar)	577.167	485.634	278.361	1.107.727	1.040.033	834.493
Breytingar á rekstrartengdum eignum og skuldum:						
Fyrirframgreiddur kostnaður, breyting	8.270	0	0	8.913	0	0
Birgðir, breyting	0	0	0	(4.660)	0	0
Óinnheimtar tekjur, breyting	(16.837)	(60.000)	60.000	(7.526)	(60.000)	60.000
Aðrar skammtímakröfur, breyting	(25.302)	0	0	(28.783)	422	0
Skammtímaskuldir, breyting	(1.062)	(100.000)	50.000	239	(100.000)	50.000
Greiðslur vegna lífeyrisskuldbindinga	(39.022)	(32.538)	(34.364)	(39.022)	(32.538)	(34.364)
Greiðslur vegna annarra skuldbindinga	0	0	0	0	0	0
	(73.953)	(192.538)	75.636	(70.839)	(192.116)	75.636
Handbært fé frá rekstri (til rekstrar)	503.214	293.097	353.997	1.036.888	847.918	910.129
Fjárfestingarhreyfingar:						
Fjárfesting í varanlegum rekstrarfjármunum.....	(420.527)	(577.304)	(700.000)	(622.717)	(958.864)	(1.044.962)
Söluverð rekstrarfjármuna.....	2.000	25.000	0	16.300	64.634	0
Eignarhlutir í félögum, breyting.....	(4.900)	53.000	(7.000)	(5.398)	53.000	(7.000)
Langtímakröfur, breyting.....	7.636	0	(0)	21.593	14.976	16.076
Langtímakröfur við eigin fyrirtæki, breyting.....	0	5.519	5.898	0	(0)	0
Skammtímakröfur, breyting.....	0	0	0	9.216	0	0
	(415.791)	(493.785)	(701.102)	(581.006)	(826.254)	(1.035.886)
Fjármögnunarhreyfingar:						
Framlög frá eigin fyrirtækjum.....	0	0	0	0	0	0
Breyting á hlutafé.....	0	0	0	0	(15.916)	0
Viðskiptastaða eigin fyrirtækja, breyting.....	82.912	87.375	(405)	0	0	0
Tekin ný langtímalán.....	270.000	537.000	867.000	290.000	597.000	1.031.416
Afborganir langtímalána.....	(430.257)	(526.477)	(574.807)	(673.290)	(707.022)	(781.823)
Afborganir leiguskulda.....	0	(6.708)	(6.804)	0	(32.567)	(34.134)
Langtímaskuldir við eigin fyrirtæki, breyting.....	(11.901)	(12.078)	(12.410)	0	(0)	(0)
Skammtímalán, breyting.....	5.065	0	0	5.068	0	0
	(84.181)	79.113	272.574	(378.222)	(158.505)	215.459
Hækkun (lækkun) á handbæru fé	3.242	(121.574)	(74.531)	77.660	(136.841)	89.702
Handbært fé (fjárbörf) í ársbyrjun	241.142	244.384	122.810	314.086	391.746	254.905
Handbært fé (fjárbörf) í árslok	244.384	122.810	48.279	391.746	254.905	344.606

Múlaþing

Samantekið - A og B hluti						
	Rauntölur 2019	Útkomuspá 2020	Áætlun 2021	Áætlun 2022	Áætlun 2023	Áætlun 2024
Rekstrarreikningur						
Rekstrartekjur						
Útsvar og fasteignaskattur.....	3.230.724	3.275.668	3.503.367	3.727.835	3.903.286	4.058.743
Framlög Jöfnunarsjóðs.....	1.791.688	1.883.419	1.856.347	1.949.164	2.027.131	2.087.945
Aðrar tekjur.....	1.853.109	2.078.387	2.048.879	2.196.465	2.294.545	2.395.629
	6.875.521	7.237.474	7.408.593	7.873.465	8.224.962	8.542.316
Rekstrargjöld						
Laun og launatengd gjöld.....	3.388.711	3.602.695	4.057.743	4.219.575	4.346.540	4.477.329
Lífeyrisskuldbinding, breyting.....	108.097	126.814	70.000	83.324	85.687	88.167
Annar rekstrarkostnaður.....	2.112.456	2.211.199	2.247.879	2.340.403	2.434.366	2.530.888
	5.609.264	5.940.708	6.375.622	6.643.302	6.866.594	7.096.384
Rekstrarniðurstaða fyrir afskriftir	1.266.257	1.296.766	1.032.971	1.230.163	1.358.369	1.445.932
Afskriftir.....	(379.775)	(390.230)	(414.837)	(457.204)	(476.934)	(506.803)
Rekstrarniðurstaða án fjármunatekna og fjármagnsgjalda	886.482	906.535	618.134	772.959	881.435	939.129
Fjármunatekjur og (fjármagnsgjöld):	(445.254)	(385.761)	(439.601)	(429.571)	(413.661)	(402.454)
Rekstrarniðurstaða án framlaga og skatta	441.228	520.774	178.532	343.388	467.774	536.675
Framlög frá eigin sjóðum.....	0	0	0	0	0	0
Hlutdeild minnihluta í afkomu.....	0	0	0	0	0	0
Hlutdeild í afkomu dóttur- og hlutdeildarféлага.....	0	0	0	0	0	0
Tekjuskattur.....	(14.072)	(12.124)	(7.203)	(7.203)	(7.203)	(7.203)
Óreglulegir liðir, tekjur (gjöld).....	(457)	(100.000)	(20.000)	(20.500)	(21.013)	(21.538)
Rekstrarniðurstaða	426.699	408.650	151.329	315.685	439.558	507.934

Múlaþing

Samantekið - A og B hluti						
	Rauntölur 2019	Útkomuspá 2020	Áætlun 2021	Áætlun 2022	Áætlun 2023	Áætlun 2024
Efnahagsreikningur - Eignir						
Fastafjármunir:						
Varanlegir rekstrarfjármunir:						
Fasteignir og löðir	6.629.235	6.998.847	7.558.965	7.783.847	7.994.965	8.138.099
Veitukerfi, hafnarmannvirki og götur	3.116.872	3.280.359	3.351.871	3.784.168	4.030.664	4.316.131
Vélar, áhöld og tæki	116.077	144.015	162.023	141.566	120.254	98.088
Leigðar eignir	111.847	92.335	72.822	53.310	33.797	14.285
	9.974.031	10.515.556	11.145.681	11.762.889	12.179.680	12.566.603
Áhættufjármunir og langtímakröfur:						
Stofnframlög og eignarhlutir í öðrum félögum	334.553	319.053	326.053	333.053	333.053	333.053
Tekjuskattseign	0	0	0	0	0	0
Langtímakröfur	1.043.566	1.057.235	1.068.762	1.078.306	1.085.727	1.091.949
Langtímakröfur á eigin fyrirtæki	0	0	0	0	0	0
Fyrirframgreiddur kostnaður	236.944	236.944	236.944	236.944	236.944	236.944
	1.615.063	1.613.232	1.631.759	1.648.303	1.655.724	1.661.946
Fastafjármunir	11.589.094	12.128.788	12.777.440	13.411.193	13.835.405	14.228.548
Veltufjármunir:						
Birgðir	0	0	0	0	0	0
Önnheimtar tekjur	400.273	460.273	400.273	400.273	400.273	400.273
Skammtímakröfur á eigin fyrirtæki	0	0	0	0	0	0
Næsta árs afborganir langtímakrafna	16.352	17.178	18.370	19.630	20.958	22.378
Næsta árs afb. langtímakr. á eigin fyrirt.	0	0	0	0	0	0
Fyrirframgreiddur kostnaður	8.913	8.913	8.913	8.913	8.913	8.913
Aðrar skammtímakröfur	48.507	48.085	48.085	48.085	48.085	48.085
Verðbréf	0	0	0	0	0	0
Handbært fé	391.746	254.905	344.607	139.653	219.013	243.346
Veltufjármunir	865.791	789.354	820.248	616.554	697.241	722.996
Eignir samtals	12.454.885	12.918.142	13.597.688	14.027.746	14.532.646	14.951.544

Múlaþing

Samantekið - A og B hluti						
	Rauntölur 2019	Útkomuspá 2020	Áætlun 2021	Áætlun 2022	Áætlun 2023	Áætlun 2024
Efnahagsreikningur - Eigið fé og skuldir						
Eiginfjárreikningar:						
Eigið fé.....	2.774.502	3.167.236	3.318.565	3.634.251	4.073.809	4.581.743
Hlutdeild minnihluta.....	5.098	5.098	5.098	5.098	5.098	5.098
	2.779.600	3.172.334	3.323.663	3.639.349	4.078.907	4.586.841
Skuldbindingar:						
Lífeyrisskuldbindingar.....	897.829	956.779	989.489	1.033.515	1.078.962	1.125.826
Tekjuskattskuldbinding.....	12.349	21.159	28.362	36.540	45.890	55.240
Aðrar skuldbindingar.....	25.347	25.347	25.347	25.347	25.347	25.347
	935.525	1.003.285	1.043.198	1.095.402	1.150.199	1.206.413
Langtímaskuldir:						
Skuldir við lánastofnanir og aðrar langtímaskuldir.....	6.746.286	6.717.898	7.109.318	7.103.449	7.213.138	7.171.910
Leiguskuldir.....	555.099	524.711	496.397	469.238	439.405	425.213
Langtímaskuldir við eigin fyrirtæki.....	0	0	0	0	0	0
	7.301.385	7.242.609	7.605.715	7.572.686	7.652.543	7.597.123
Skammtímaskuldir:						
Skuldir við lánastofnanir.....	109.241	109.241	109.241	109.241	109.241	109.241
Reiknuð fjárbörf.....	0	0	1	0	0	1
Viðskiptaskuldir.....	41.090	41.090	41.090	41.090	41.090	41.090
Skuldir við eigin fyrirtæki.....	0	0	0	0	0	0
Næsta árs afborganir langtímaskulda.....	635.326	763.717	833.780	877.569	804.238	728.097
Næsta árs afborganir leiguskulda.....	38.545	36.366	38.575	36.918	38.842	22.950
Næsta árs afborganir skuldbindinga.....	0	35.327	38.253	41.318	43.414	45.615
Næsta árs afb. langtímask. við eigin fyrirtæki.....	0	0	0	0	0	0
Aðrar skammtímaskuldir.....	614.173	514.173	564.173	614.173	614.173	614.173
	1.438.375	1.499.914	1.625.112	1.720.310	1.650.997	1.561.167
Skuldir og skuldbindingar samtals	9.675.285	9.745.808	10.274.025	10.388.398	10.453.739	10.364.704
Eigið fé og skuldir samtals	12.454.885	12.918.142	13.597.688	14.027.746	14.532.646	14.951.544

Múlaþing

Samantekið - A og B hluti						
	Rauntölur 2019	Útkomuspá 2020	Áætlun 2021	Áætlun 2022	Áætlun 2023	Áætlun 2024
Sjóðstremisyrirlit						
Rekstrarhreyfingar:						
Niðurstaða ársins	426.697	408.650	151.329	315.685	439.558	507.934
Liðir sem hafa ekki áhrif á fjárstreymi:						
Afskriftir	379.775	390.230	414.837	457.204	476.934	506.803
Verðbætur og gengismunur	184.476	180.554	191.123	191.531	185.780	183.982
Hlutdeild minnihluta í afkomu	0	0	0	0	0	0
Hlutdeild í afkomu dóttur- og hlutdeildarféлага	0	0	0	0	0	0
Söluhagnaður / (tap) rekstrarfjármuna	1.543	(37.525)	0	0	0	0
Söluhagnaður / (tap) eignarhluta	0	(37.500)	0	0	0	0
Frestaður tekjuskattur, breyting	4.881	8.810	7.203	8.178	9.350	9.350
Framlög frá eigin sjóðum	0	0	0	0	0	0
Breyting á lífeyrisskuldbindingum	108.098	126.814	70.000	83.324	85.687	88.167
Breyting á öðrum skuldbindingum	0	0	0	0	0	0
Aðrir liðir	2.257	0	0	0	0	0
Veltufé frá rekstri (til rekstrar)	1.107.727	1.040.033	834.493	1.055.922	1.197.309	1.296.236
Breytingar á rekstartengdum eignum og skuldum:						
Fyrirframgreiddur kostnaður, breyting	8.913	0	0	0	0	0
Birgðir, breyting	(4.660)	0	0	0	0	0
Óinnheimtar tekjur, breyting	(7.526)	(60.000)	60.000	0	0	0
Aðrar skammtímakröfur, breyting	(28.783)	422	0	0	0	0
Skammtímaskuldir, breyting	239	(100.000)	50.000	50.000	0	0
Greiðslur vegna lífeyrisskuldbindinga	(39.022)	(32.538)	(34.364)	(36.233)	(38.144)	(39.101)
Greiðslur vegna annarra skuldbindinga	0	0	0	0	0	0
	(70.839)	(192.116)	75.636	13.767	(38.144)	(39.101)
Handbært fé frá rekstri (til rekstrar)	1.036.888	847.918	910.129	1.069.690	1.159.164	1.257.134
Fjárfestingarhreyfingar:						
Fjárfesting í varanlegum rekstrarfjármunum.....	(622.717)	(958.864)	(1.044.962)	(1.074.412)	(893.725)	(893.725)
Söluverð rekstrarfjármuna.....	16.300	64.634	0	0	0	0
Eignarhlutir í félögum, breyting.....	(5.398)	53.000	(7.000)	(7.000)	0	0
Langtímakröfur, breyting.....	21.593	14.976	16.076	17.240	18.471	19.781
Langtímakröfur við eigin fyrirtæki, breyting.....	0	(0)	0	0	0	0
Skammtímakröfur, breyting.....	9.216	0	0	0	0	0
	(581.006)	(826.254)	(1.035.886)	(1.064.172)	(875.254)	(873.944)
Fjármögnunarhreyfingar:						
Framlög frá eigin fyrirtækjum og arður.....	0	0	0	0	0	0
Breyting á hlutafé.....	0	(15.916)	0	0	0	0
Viðskiptastaða eigin fyrirtækja, breyting.....	0	0	0	(0)	0	0
Tekin ný langtímalán.....	290.000	597.000	1.031.416	677.000	722.000	492.000
Afborganir langtímalána.....	(673.290)	(707.022)	(781.823)	(851.283)	(891.935)	(814.437)
Afborganir leiguskulda.....	0	(32.567)	(34.134)	(36.188)	(34.616)	(36.420)
Langtímaskuldir við eigin fyrirtæki, breyting.....	0	(0)	(0)	0	0	0
Skammtímalán, breyting.....	5.068	0	0	0	0	0
	(378.222)	(158.505)	215.459	(210.471)	(204.551)	(358.857)
Hækkun (lækkun) á handbæru fé	77.660	(136.841)	89.702	(204.954)	79.360	24.333
Handbært fé (fjárbörf) í ársbyrjun	314.086	391.746	254.905	344.606	139.653	219.013
Handbært fé (fjárbörf) í árslok	391.746	254.905	344.606	139.653	219.013	243.346

Múlaþing

Sveitarsjóður - A hluti						
	Rauntölur 2019	Útkomuspá 2020	Áætlun 2021	Áætlun 2022	Áætlun 2023	Áætlun 2024
Rekstrarreikningur						
Rekstrartekjur						
Útsvar og fasteignaskattur.....	3.249.284	3.294.168	3.521.867	3.746.335	3.921.786	4.077.243
Framlög Jöfnunarsjóðs.....	1.791.688	1.883.419	1.856.347	1.949.164	2.027.131	2.087.945
Aðrar tekjur.....	904.787	1.021.517	1.019.219	1.077.025	1.136.275	1.197.007
	5.945.759	6.199.104	6.397.433	6.772.524	7.085.193	7.362.195
Rekstrargjöld						
Laun og launatengd gjöld.....	3.229.636	3.446.416	3.912.253	4.049.363	4.170.844	4.295.970
Lífeyrisskuldbinding, breyting.....	108.097	126.814	70.000	83.324	85.687	88.167
Annar rekstrarkostnaður.....	1.957.349	1.982.146	2.008.867	2.092.593	2.178.132	2.266.097
	5.295.082	5.555.375	5.991.119	6.225.281	6.434.663	6.650.233
Rekstrarniðurstaða fyrir afskriftir	650.677	643.729	406.314	547.243	650.530	711.961
Afskriftir.....	(215.069)	(225.296)	(239.978)	(267.164)	(280.338)	(293.924)
Rekstrarniðurstaða án fjármunatekna og fjármagnsgjalda	435.608	418.433	166.336	280.079	370.192	418.037
Fjármunatekjur og (fjármagnsgjöld):	(318.104)	(249.188)	(307.839)	(305.558)	(300.565)	(296.727)
Rekstrarniðurstaða án framlaga og skatta	117.504	169.245	(141.503)	(25.479)	69.627	121.310
Framlög frá eigin sjóðum.....	0	0	0	0	0	0
Hlutdeild minnihluta í afkomu.....	0	0	0	0	0	0
Hlutdeild í afkomu dóttur- og hlutdeildarféлага.....	0	0	0	0	0	0
Tekjuskattur.....	0	0	0	0	0	0
Óreglulegir liðir, tekjur (gjöld).....	(457)	(100.000)	(20.000)	(20.500)	(21.013)	(21.538)
Rekstrarniðurstaða	117.047	69.245	(161.503)	(45.979)	48.614	99.772

Múlaþing

Sveitarsjóður - A hluti						
	Rauntölur 2019	Útkomuspá 2020	Áætlun 2021	Áætlun 2022	Áætlun 2023	Áætlun 2024
Efnahagsreikningur - Eignir						
Fastafjármunir:						
Varanlegir rekstrarfjármunir:						
Fasteignir og löðir	5.311.351	5.658.937	6.086.202	6.352.012	6.608.208	6.796.480
Veitukerfi, hafnarmannvirki og götur	770.820	753.314	771.678	762.182	749.386	791.190
Vélar, áhöld og tæki	85.194	106.793	127.556	110.449	93.080	75.451
Leigðar eignir	38.851	32.481	26.110	19.740	13.369	6.999
	6.206.216	6.551.524	7.011.546	7.244.382	7.464.044	7.670.120
Áhættufjármunir og langtímakröfur:						
Stofnframlög og eignarhlutir í öðrum félögum	789.955	774.455	781.455	788.455	788.455	788.455
Tekjuskattseign	0	0	0	0	0	0
Langtímakröfur	6.534	7.028	7.218	7.406	7.591	7.781
Langtímakröfur á eigin fyrirtæki	10.693	5.173	(0)	(0)	(0)	(0)
Fyrirframgreiddur kostnaður	220.855	220.855	220.855	220.855	220.855	220.855
	1.028.037	1.007.511	1.009.528	1.016.716	1.016.901	1.017.091
Fastafjármunir	7.234.253	7.559.035	8.021.074	8.261.097	8.480.945	8.687.210
Veltufjármunir:						
Birgðir	0	0	0	0	0	0
Önnheimtar tekjur	338.514	398.514	338.514	338.514	338.514	338.514
Skammtímakröfur á eigin fyrirtæki	374.826	398.718	444.734	486.742	527.840	572.968
Næsta árs afborganir langtímakrafna	1.583	1.316	1.351	1.387	1.421	1.457
Næsta árs afb. langtímakr. á eigin fyrirt.	5.443	5.820	5.313	0	0	0
Fyrirframgreiddur kostnaður	8.270	8.270	8.270	8.270	8.270	8.270
Aðrar skammtímakröfur	33.751	33.751	33.751	33.751	33.751	33.751
Verðbréf	0	0	0	0	0	0
Handbært fé	244.384	122.810	48.279	48.296	77.371	50.387
Veltufjármunir	1.006.771	969.197	880.212	916.959	987.167	1.005.347
Eignir samtals	8.241.024	8.528.233	8.901.286	9.178.057	9.468.112	9.692.557

Múlaþing

Sveitarsjóður - A hluti						
	Rauntölur 2019	Útkomuspá 2020	Áætlun 2021	Áætlun 2022	Áætlun 2023	Áætlun 2024
Efnahagsreikningur - Eigið fé og skuldir						
Eiginfjárreikningar:						
Eigið fé.....	1.677.025	1.746.270	1.584.767	1.538.788	1.587.402	1.687.175
Hlutdeild minnihluta.....	0	0	0	0	0	0
	1.677.025	1.746.270	1.584.767	1.538.788	1.587.402	1.687.175
Skuldbindingar:						
Lífeyrisskuldbindingar.....	897.829	956.779	989.489	1.033.515	1.078.962	1.125.826
Tekjuskattskuldbinding.....	0	0	0	0	0	0
Aðrar skuldbindingar.....	14.470	14.470	14.470	14.470	14.470	14.470
	912.299	971.249	1.003.959	1.047.985	1.093.432	1.140.296
Langtímaskuldir:						
Skuldir við lánastofnanir og aðrar langtímaskuldir	3.592.059	3.579.000	3.932.846	4.030.200	4.156.839	4.125.116
Leiguskuldir.....	428.624	421.376	420.363	422.322	423.785	425.213
Langtímaskuldir við eigin fyrirtæki.....	59.556	48.979	37.726	25.805	13.226	1
	4.080.239	4.049.355	4.390.935	4.478.327	4.593.850	4.550.330
Skammtímaskuldir:						
Skuldir við lánastofnanir.....	109.241	109.241	109.241	109.241	109.241	109.241
Reiknuð fjárbörf.....	0	0	0	0	0	0
Viðskiptaskuldir.....	36.499	36.499	36.499	36.499	36.499	36.499
Skuldir við eigin fyrirtæki.....	477.892	589.159	634.770	732.295	891.686	1.084.830
Næsta árs afborganir langtímaskulda.....	418.945	561.375	622.431	666.029	584.633	510.227
Næsta árs afborganir leiguskulda.....	6.708	7.248	7.592	4.407	4.466	4.525
Næsta árs afborganir skuldbindinga.....	0	35.327	38.253	41.318	43.414	45.615
Næsta árs afb. langtímask. við eigin fyrirtæki.....	11.911	12.245	12.575	12.902	13.225	13.555
Aðrar skammtímaskuldir.....	510.265	410.265	460.265	510.265	510.265	510.265
	1.571.461	1.761.358	1.921.626	2.112.957	2.193.428	2.314.757
Skuldir og skuldbindingar samtals	6.563.999	6.781.963	7.316.519	7.639.269	7.880.709	8.005.383
Eigið fé og skuldir samtals	8.241.024	8.528.233	8.901.286	9.178.057	9.468.112	9.692.557

Múlaþing

Sveitarsjóður - A hluti						
	Rauntölur 2019	Útkomuspá 2020	Áætlun 2021	Áætlun 2022	Áætlun 2023	Áætlun 2024
Sjóðstreymisyfirlit						
Rekstrarhreyfingar:						
Niðurstaða ársins	117.046	69.245	(161.503)	(45.979)	48.614	99.772
Liðir sem hafa ekki áhrif á fjárstreymi:						
Afskriftir	215.069	225.296	239.978	267.164	280.338	293.924
Verðbætur og gengismunur	136.033	120.079	129.886	133.031	130.672	128.716
Hlutdeild minnihluta í afkomu	0	0	0	0	0	0
Hlutdeild í afkomu dóttur- og hlutdeildarféлага	0	0	0	0	0	0
Söluhagnaður / (tap) rekstrarfjármuna	(1.335)	(18.300)	0	0	0	0
Söluhagnaður / (tap) eignarhluta	2.256	(37.500)	0	0	0	0
Frestaður tekjuskattur, breyting	0	0	0	0	0	0
Framlög frá eigin sjóðum	0	0	0	0	0	0
Breyting á lífeyrisskuldbindingum	108.098	126.814	70.000	83.324	85.687	88.167
Breyting á öðrum skuldbindingum	0	0	0	0	0	0
Aðrir liðir	0	0	0	0	0	0
Veltufé frá rekstri (til rekstrar)	577.167	485.634	278.361	437.541	545.312	610.579
Breytingar á rekstartengdum eignum og skuldum:						
Fyrirframgreiddur kostnaður, breyting	8.270	0	0	0	0	0
Birgðir, breyting	0	0	0	0	0	0
Óinnheimtar tekjur, breyting	(16.837)	(60.000)	60.000	0	0	0
Aðrar skammtímakröfur, breyting	(25.302)	0	0	0	0	0
Skammtímaskuldir, breyting	(1.062)	(100.000)	50.000	50.000	0	0
Greiðslur vegna lífeyrisskuldbindinga	(39.022)	(32.538)	(34.364)	(36.233)	(38.144)	(39.101)
Greiðslur vegna annarra skuldbindinga	0	0	0	0	0	0
	(73.953)	(192.538)	75.636	13.767	(38.144)	(39.101)
Handbært fé frá rekstri (til rekstrar)	503.214	293.097	353.997	451.308	507.167	571.478
Fjárfestingarhreyfingar:						
Fjárfesting í varanlegum rekstrarfjármunum.....	(420.527)	(577.304)	(700.000)	(500.000)	(500.000)	(500.000)
Söluverð rekstrarfjármuna.....	2.000	25.000	0	0	0	0
Eignarhlutir í félögum, breyting.....	(4.900)	53.000	(7.000)	(7.000)	0	0
Langtímakröfur, breyting.....	7.636	0	(0)	0	0	(0)
Langtímakröfur við eigin fyrirtæki, breyting.....	0	5.519	5.898	5.382	(0)	0
Skammtímakröfur, breyting.....	0	0	0	0	0	0
	(415.791)	(493.785)	(701.102)	(501.618)	(500.000)	(500.000)
Fjármögnunarhreyfingar:						
Framlög frá eigin fyrirtækjum og arður.....	0	0	0	0	0	0
Breyting á hlutafé.....	0	0	0	0	0	0
Viðskiptastaða eigin fyrirtækja, breyting.....	82.912	87.375	(405)	55.517	118.293	148.015
Tekin ný langtímalán.....	270.000	537.000	867.000	650.000	597.000	362.000
Afborganir langtímalána.....	(430.257)	(526.477)	(574.807)	(635.329)	(676.189)	(590.900)
Afborganir leiguskulda.....	0	(6.708)	(6.804)	(7.122)	(4.132)	(4.187)
Langtímaskuldir við eigin fyrirtæki, breyting.....	(11.901)	(12.078)	(12.410)	(12.739)	(13.063)	(13.390)
Skammtímalán, breyting.....	5.065	0	0	0	0	0
	(84.181)	79.113	272.574	50.327	21.908	(98.462)
Hækkun (lækkun) á handbæru fé	3.242	(121.574)	(74.531)	17	29.076	(26.984)
Handbært fé (fjárbörf) í ársbyrjun	241.142	244.384	122.810	48.279	48.295	77.371
Handbært fé (fjárbörf) í árslok	244.384	122.810	48.279	48.295	77.371	50.387

Málaflokkayfirlit 2021												
	Útsvar og fasteignaskattur	Framlög Jöfnunarsjóðs	Aðrar tekjur	Tekjur samtals	Laun og launatengd gjöld	Lífeyris- skuldbinding, breyting	Annar rekstrar- kostnaður	Afskriftir	Samtals gjöld	Fjármagnsliðir nettó	Framlög hlutdeilda og aðrir liðir	Rekstrar- niðurstaða
Aðalsjóður												
00 - Skatttekjur.....	3.569.867	1.856.347	52.517	5.478.731	0	0	0		0			5.478.731
02 - Félagsþjónusta.....	0	0	178.926	178.926	614.164	0	321.737		935.901			(756.975)
03 - Heilbrigðismál.....	0	0	0	0	0	0	0		0			0
04 - Fræðslu- og uppeldismál.....	0	0	243.182	243.182	2.300.376	0	946.063		3.246.439			(3.003.258)
05 - Menningarmál.....	0	0	59.018	59.018	73.512	0	203.485		276.996			(217.978)
06 - Æskulýðs- og íþróttamál.....	0	0	192.449	192.449	281.344	0	467.519		748.863			(556.414)
07 - Brunamál og almannavarnir.....	0	0	4.647	4.647	1.520	0	100.494		102.014			(97.367)
08 - Hreinlætismál.....	0	0	154.436	154.436	6.869	0	203.537		210.407			(55.971)
09 - Skipulags- og byggingarmál.....	0	0	39.952	39.952	57.800	0	64.597		122.398			(82.446)
10 - Umferðar- og samgöngumál.....	0	0	33.995	33.995	28.201	0	357.854		386.055			(352.060)
11 - Umhverfismál.....	0	0	5.051	5.051	49.684	0	53.929		103.613			(98.562)
13 - Atvinnumál.....	0	0	74.801	74.801	40.788	0	151.253		192.041			(117.240)
20 - Framlög til B-hluta fyrirtækja.....	0	0	0	0	0	0	39.252		39.252			(39.252)
21 - Sameiginlegur kostnaður.....	0	0	106.061	106.061	329.790	0	187.330		517.120			(411.059)
22 - Breyting lífeyrisskuldbindinga.....	0	0	0	0	0	70.000	0		70.000			(70.000)
27 - Óreglulegir liðir.....	0	0	0	0	0	0	20.000		20.000		0	(20.000)
28 - Fjármunatekjur og fjármagnsgjöld.....	0	0	0	0	0	0	0		0	16.115		16.115
	3.569.867	1.856.347	1.145.034	6.571.248	3.784.049	70.000	3.117.050	0	6.971.099	16.115	0	(383.736)
Aðrir sjóðir í A - hluta												
Eignasjóður.....	0	0	1.089.455	1.089.455	47.787	0	217.196	231.664	496.647	(299.753)	0	293.055
Þjónustumiðstöð.....	0	0	77.730	77.730	80.416	0	35.621	8.314	124.351	(24.201)	0	(70.823)
Millifærslur A-hluta.....	(48.000)	(1.293.000)	(1.341.000)	(1.341.000)	0	0	(1.341.000)	0	(1.341.000)	0	0	0
A - hluti samtals	3.521.867	1.856.347	1.019.219	6.397.433	3.912.253	70.000	2.028.867	239.978	6.251.097	(307.839)	0	(161.503)
Sjóðir í B - hluta												
Hafnarsjóður.....	0	0	315.210	315.210	41.950	0	101.329	40.247	183.527	658	0	132.341
HEF ehf.....	0	0	582.428	582.428	74.914	0	136.231	98.269	309.415	(76.467)	(7.203)	189.343
Hjúkrunarheimili.....	0	0	36.982	36.982	0	0	24.419	13.846	38.265	(17.500)	29.200	10.417
Kaupleiguíbúðir.....	0	0	2.176	2.176	0	0	2.783	198	2.981	(1.878)	0	(2.684)
Félagslegar íbúðir.....	0	0	55.627	55.627	1.701	0	29.266	10.612	41.579	(26.039)	20.729	8.738
Fasteignafélag Fljótsdalshéraðs ehf.....	0	0	0	0	0	0	0	0	0	(41)	0	(41)
Ríkarðshús.....	0	0	1.430	1.430	107	0	1.323	0	1.430	(18)	0	(18)
Ársalir bs.....	0	0	22.629	22.629	3.437	0	14.910	8.033	26.380	(14.039)	0	(17.790)
Brunavarnir á Héraði.....	0	0	11.610	11.610	0	0	6.233	3.654	9.887	38	0	1.762
Minjasafn Austurlands.....	0	0	31.568	31.568	23.381	0	20.434	0	43.815	3.997	0	(8.250)
Fjarðarborg.....	0	0	0	0	0	0	513	0	513	(473)	0	(986)
Nordic Factory ehf.....	0	0	0	0	0	0	0	0	0	0	0	0
Millifærslur B-hluta.....	0	0	0	0	0	0	0	0	0	0	0	0
B - hluti samtals	0	0	1.059.660	1.059.660	145.490	0	337.442	174.859	657.791	(131.762)	42.726	312.833
Millifærslur AB-hluta.....	(18.500)	(30.000)	(48.500)	(48.500)	0	0	(98.429)	0	(98.429)	(0)	(49.929)	0
A og B hluti samtals	3.503.367	1.856.347	2.048.879	7.408.593	4.057.743	70.000	2.267.879	414.837	6.810.459	(439.601)	(7.203)	151.329

Múlaþing

Sundurlíðað rekstraryfirlit málaflokka 2021									
	Rekstrartekjur	Laun og launatengd gjöld	Annar rekstrarkostnaður	Afskriftir	Samtals gjöld	Fjármunat. og (fjármagnsgj.) nettó	Niðurstaða	Fjárhagsáætlun með viðaukum	
00 - Skatttekjur									
0 - Skattar									
00010 - Útsvar	2.947.334	0	0	0	0	0	2.947.334	2.947.334	
00060 - Fasteignaskattur	622.533	0	0	0	0	0	622.533	622.533	
3.569.867							3.569.867	3.569.867	
1 - Framlög úr fjárfunarsjóði sveitarfélaga									
00100 - Jöfnunarsjóður sveitarfélaga	1.856.347	0	0	0	0	0	1.856.347	1.856.347	
1.856.347							1.856.347	1.856.347	
3 - Aðrar tekjur með skattalgildi									
00300 - Lóðarleiga	52.517	0	0	0	0	0	52.517	52.517	
52.517							52.517	52.517	
Samtals: 00 - Skatttekjur	5.478.731	0	0	0	0	0	5.478.731	5.478.731	
02 - Félagsþjónusta									
0 - Sameiginlegir liðir									
02020 - Félagsmálanefnd	0	4.900	463	0	5.363	0 (5.363)	5.363 (5.363)		
02040 - Skrifstofa félagsmálastjóra	21.601	111.000	16.441	0	127.441	0 (105.840)	105.840 (105.840)		
02041 - Rekstur bíla (verkefnanúmer)	0	0 (14)	14	0 (14)	0	0	14 (14)		
02090 - Aðrir sameiginlegir liðir	0	0	773	0	773	0 (773)	773 (773)		
21.601	115.900	17.664	0	133.564	0 (111.963)	111.963 (111.963)			
1 - Félagsleg aðstoð									
02110 - Fjárhagsaðstoð	0	145	12.855	0	13.000	0 (13.000)	13.000 (13.000)		
02190 - Önnur félagsleg hjálp	0	0	0	0	0	0	0		
02150 - Stuðningsþjónusta	13.000	52.942	66.800	0	119.742	0 (106.741)	106.741 (106.741)		
02180 - Húsnæðisbætur	0	0	5.000	0	5.000	0 (5.000)	5.000 (5.000)		
02185 - Niðurgj fasteignagjöld aldraðra og öryrkja	0	0	0	0	0	0	0		
13.000	53.087	84.655	0	137.742	0 (124.741)	124.741 (124.741)			
3 - Þjónusta við börn og unglinga									
02310 - Barnavernd sameiginlegir liðir	3.500	2.586	36.200	0	38.786	0 (35.286)	35.286 (35.286)		
3.500	2.586	36.200	0	38.786	0 (35.286)	35.286 (35.286)			
4 - Þjónusta við aldraða									
02430 - Hlymsdalir félags- og tórnstundamiðstöð	1.999	8.490	20.293	0	28.783	0 (26.784)	26.784 (26.784)		
02431 - Félags- og tórnstundastarf aldraða Seyðisfirði	100	2.000	2.000	0	4.000	0 (3.900)	3.900 (3.900)		
02432 - Félags- og tórnstundastarf aldraða Djúfavogi	0	0	500	0	500	0 (500)	500 (500)		
02433 - Félags- og tórnstundastarf Borgarfirði	0	0	500	0	500	0 (500)	500 (500)		
02480 - Dagdelid aldraðra, Egilsstöðum	21.512	32.474	10.518	0	42.992	0 (21.480)	21.480 (21.480)		
02482 - Dagdelid aldraðra, Djúfavogi	6.200	9.561	1.939	0	11.500	0 (5.300)	5.300 (5.300)		
29.811	52.525	35.750	0	88.275	0 (58.464)	58.464 (58.464)			
5 - Þjónusta við fáttað fólk									
02520 - Félagsleg lífveisla	0	0	0	0	0	0	0		
02540 - Ferðsþjónusta fáttaðra	0	12.506	6.017	0	18.523	0 (18.523)	18.523 (18.523)		
02570 - Skammtimavistun	0	0	7.000	0	7.000	0 (7.000)	7.000 (7.000)		
02590 - Önnur þjón. Fáttaðra	0	0	2.500	0	2.500	0 (2.500)	2.500 (2.500)		
02510 - Sameiginlegir liðir málefni fáttaðra	60.905	31.352	87.751	0	119.103	0 (58.198)	58.198 (58.198)		
02530 - Félagsleg heimþjónusta	0	0	0	0	0	0	0		
02550 - Frekari lífveisla	0	9.900	4.000	0	13.900	0 (13.900)	13.900 (13.900)		
02561 - Bláargerði / Hamragerði Egilsst	48.724	274.767	26.677	0	301.444	0 (252.720)	252.720 (252.720)		
02581 - Stólpi	1.384	55.731	5.914	0	61.644	0 (60.260)	60.260 (60.260)		
02582 - Ásheimar	0	5.810	4.413	0	10.224	0 (10.224)	10.224 (10.224)		
111.013	390.066	144.271	0	534.338	0 (423.325)	423.325 (423.325)			
6 - Ýmis félagsþjónusta									
02610 - Áfengis- og vímuefnavarnir	0	0	174	0	174	0 (174)	174 (174)		
02690 - Annað	0	0	141	0	141	0 (141)	141 (141)		
0	0	315	0	315	0 (315)	315 (315)			
7 - Ýmis lögbundin framlög									
02740 - Orlofsjóður húsmæðra	0	0	514	0	514	0 (514)	514 (514)		
0	0	514	0	514	0 (514)	514 (514)			
8 - Ýmsir styrkir og framlög									
02890 - Ýmsir styrkir	0	0	2.366	0	2.366	0 (2.366)	2.366 (2.366)		
0	0	2.366	0	2.366	0 (2.366)	2.366 (2.366)			
Samtals: 02 - Félagsþjónusta	178.926	614.164	321.737	0	935.901	0 (756.975)	756.975 (756.975)		
03 - Heilbrigðismál									
3 - Heilsueffendi samfélag									
03310 - Heilsueffendi samfélag	0	0	0	0	0	0	0	0	
0	0	0	0	0	0	0	0	0	
Samtals: 03 - Heilbrigðismál	0	0	0	0	0	0	0	0	
04 - Fræðslu- og uppeldismál									
0 - Sameiginlegir liðir									
04010 - Skólafrístofa	0	0	35.234	0	35.234	0 (35.234)	35.234 (35.234)		
04020 - Fræðslunefnd	0	4.809	600	0	5.409	0 (5.409)	5.409 (5.409)		
04040 - Skrifstofa fræðslustjóra	0	30.796	2.688	0	33.484	0 (33.484)	33.484 (33.484)		
04090 - Sameiginlegir liðir	0	0	1.820	0	1.820	0 (1.820)	1.820 (1.820)		
0	35.605	40.342	0	75.947	0 (75.947)	75.947 (75.947)			
1 - Leikskólar og dagvistun									
04110 - Leikskólinn Tjarnarskógar Egilsst	74.698	416.305	102.893	0	519.198	0 (444.501)	444.501 (444.501)		
04111 - Leikskólinn Sólvelli Seyðisfirði	10.350	93.414	14.968	0	108.382	0 (98.032)	98.032 (98.032)		
04112 - Leikskólinn Bjarkatún Djúfavogi	15.101	75.384	21.661	0	97.045	0 (81.944)	81.944 (81.944)		
04113 - Leikskólinn Borgarfirði	0	9.940	56	0	9.997	0 (9.997)	9.997 (9.997)		
04114 - Leikskólinn Hádegishóli	12.165	111.998	21.097	0	133.095	0 (120.931)	120.931 (120.931)		
04160 - Framl. til rekst. annarra leikskóla	4.000	0	2.649	0	2.649	0 (1.351)	1.351 (1.351)		
04170 - Dagvistun í heimahúsum	0	0	10.763	0	10.763	0 (10.763)	10.763 (10.763)		
04190 - Annar leiksk. og dagvist. kostn	0	0	1.500	0	1.500	0 (1.500)	1.500 (1.500)		
116.314	707.042	175.587	0	882.629	0 (766.316)	766.316 (766.316)			
2 - Grunnskólar									
04210 - Eglisstaðaskóli	19.042	638.471	299.643	0	938.114	0 (919.072)	919.072 (919.072)		
04211 - Seyðisfjarðarskóli	4.583	159.205	30.980	0	190.184	0 (185.601)	185.601 (185.601)		
04212 - Grunnskóli Djúfavogs	7.768	182.779	32.400	0	215.179	0 (207.411)	207.411 (207.411)		
04213 - Grunnskóli Borgarfjarðar	112	25.751	10.603	0	36.354	0 (36.241)	36.241 (36.241)		
04214 - Fellaskóli	2.350	213.508	71.939	0	285.447	0 (283.097)	283.097 (283.097)		
04215 - Brúarskóli	3.570	120.961	47.844	0	168.805	0 (165.235)	165.235 (165.235)		
04220 - Skólaakstur	0	0	95.539	0	95.539	0 (95.539)	95.539 (95.539)		
04228 - Skólamótuneyti	48.843	31.244	60.981	0	92.225	0 (43.382)	43.382 (43.382)		
04280 - Annar grunnskólakostnaður	6.000	0	4.200	0	10.200	0 (1.800)	1.800 (1.800)		
04229 - Skólamótuneyti Stj.	7.777	11.347	11.035	0	22.382	0 (14.605)	14.605 (14.605)		
100.045	1.383.265	665.163	0	2.048.429	0 (1.948.384)	1.948.384 (1.948.384)			
4 - Framhaldsskólar									
04410 - Aksturstyrkir framhaldsskóla	0	0	157	0	157	0 (157)	157 (157)		
04439 - Önnur framlög vegna háskólanáms	0	0	6.000	0	6.000	0 (6.000)	6.000 (6.000)		
0	0	6.157	0	6.157	0 (6.157)	6.157 (6.157)			
5 - Önnur fræðslustarfsemi									
04510 - Tónlistarskólinn Eglisstöðum	11.168	78.021	21.167	0	99.188	0 (88.020)	88.020 (88.020)		
04511 - Lista- og Tónlistarskóli Seyðisfjarðar	2.577	27.554	5.486	0	33.041	0 (30.464)	30.464 (30.464)		
04512 - Tónlistarskóli Djúfavogs	1.632	13.972	785	0	14.758	0 (13.126)	13.126 (13.126)		
04514 - Tónlistarskólinn Fellabæ	5.164	39.154	6.769	0	45.923	0 (40.759)	40.759 (40.759)		
04515 - Tónlistarskólinn Brúarsíða	1.282	15.762	3.478	0	19.240	0 (17.958)	17.958 (17.958)		
04518 - Lungaskólinn	0	0	1.281	0	1.281	0 (1.281)	1.281 (1.281)		
04521 - Umferðarsk. Ungir vegfarendur	0	0	206	0	206	0 (206)	206 (206)		
21.823	174.463	39.173	0	213.637	0 (191.814)	191.814 (191.814)			
8 - Ýmsir styrkir og framlög									
04890 - Ýmsir styrkir og framlög	5.000	0	3.500	0	3.500	0 (1.500)	1.500 (1.500)		
5.000	0	3.500	0	3.500	0 (1.500)	1.500 (1.500)			

Múlaþing

Sundurlíðað rekstraryfirlit málaflokka 2021								
	Rekstrarkjör	Laun og launatengd gjöld	Annar rekstrarkostnaður	Afskriftir	Samtals gjöld	Fjármunat. og fjármagnsgj. nettó	Niðurstaða	Fjárhagsáætlun með viðaukum
3 - Menntaskólinn								
04350 - Menntaskólinn innri leiga	0	0	16.140	0	16.140	0	(16.140)	(16.140)
	0	0	16.140	0	16.140	0	(16.140)	(16.140)
Samtals: 04 - Fræðslu- og uppeldismál	243.182	2.300.376	946.063	0	3.246.439	0	(3.003.258)	(3.003.258)
05 - Menningarmál								
0 - Sameiginlegir liðir								
05020 - Menningarnefnd	0	0	0	0	0	0	0	0
05040 - Skrifstofa menningarfulltrúa	0	20.250	983	0	21.233	0	(21.233)	(21.233)
	0	20.250	983	0	21.233	0	(21.233)	(21.233)
2 - Bókasöfn								
05210 - Bókasafn Héraðsbúa	575	15.889	12.602	0	28.491	0	(27.915)	(27.915)
05211 - Bókasafn Seyðisfjarðar	295	6.465	4.808	0	11.273	0	(10.977)	(10.977)
05212 - Bókasafn Djúpvogsvogs	0	2.036	1.724	0	3.760	0	(3.760)	(3.760)
05213 - Bókasafn Borgarfjarðar	0	0	168	0	168	0	(168)	(168)
	871	24.390	19.301	0	43.692	0	(42.821)	(42.821)
3 - Önnur söfn								
05310 - Héraðsskjalasafn Austurfróinga	0	0	23.445	0	23.445	0	(23.445)	(23.445)
05320 - Minjasafn Austurlands	0	0	27.147	0	27.147	0	(27.147)	(27.147)
05321 - Tækjiminjasafn Austurlands	0	1.549	6.120	0	7.669	0	(7.669)	(7.669)
05324 - Langabúð	1.989	0	2.183	0	2.183	0	(194)	(194)
05325 - Teigarhorn	10.557	8.653	4.676	0	13.229	0	(2.772)	(2.772)
05326 - Miðstöð menningarfræða	6.528	0	7.344	0	7.344	0	(816)	(816)
05327 - Faktorshús Gamla Kaupfélagið	3.060	0	928	0	928	0	(2.132)	(2.132)
	22.134	10.202	71.844	0	82.046	0	(59.912)	(59.912)
6 - Menningarhús - félagsheimili								
05610 - Félagsheimilið Herðubreið	0	0	20.441	0	20.441	0	(20.441)	(20.441)
05611 - Félagsheimilið Tungubúi	0	0	219	0	219	0	(219)	(219)
05612 - Félagsheimilið Arnhöfstaðir	0	0	4.299	0	4.299	0	(4.299)	(4.299)
05613 - Félagsheimilið Hjaltaundur	0	0	2.048	0	2.048	0	(2.048)	(2.048)
05614 - Félagsheimilið Íðavelli	261	0	4.663	0	4.663	0	(4.402)	(4.402)
05615 - Slátturhúsið-Menningarmiðstöðin Egilsst.	3.999	0	16.028	0	16.028	0	(12.029)	(12.029)
	4.261	0	47.699	0	47.699	0	(43.438)	(43.438)
7 - Háttíðarhöld								
05710 - Háttíðarhöld á 17. júní	0	0	1.844	0	1.844	0	(1.844)	(1.844)
05711 - Jól og áramót	0	0	1.559	0	1.559	0	(1.559)	(1.559)
05712 - Örmsteiti	0	0	3.366	0	3.366	0	(3.366)	(3.366)
05713 - Lunga listahátíð	21.012	0	20.600	0	20.600	0	(412)	(412)
05714 - Hammondhátíð	0	0	444	0	444	0	(444)	(444)
05716 - Þorablót	0	0	102	0	102	0	(102)	(102)
05719 - Kostnaður vegna annarra hátíða	2.244	1.312	8.219	0	9.532	0	(7.288)	(7.288)
05730 - Menningarmiðstöð	7.319	15.508	8.220	0	23.728	0	(16.410)	(16.410)
	30.575	16.821	44.354	0	61.175	0	(30.600)	(30.600)
8 - Ýmsir styrkir og framlög								
05810 - Leikfélag Fjötsdalshéraðs	0	0	1.122	0	1,122	0	(1,122)	(1,122)
05811 - Leikfélag Seyðisfjarðar	0	0	719	0	719	0	(719)	(719)
05820 - Framlag vegna menningarsamnings	0	0	4.914	0	4,914	0	(4,914)	(4,914)
05830 - Ýms framlög vegna hátíðahalda	0	0	1.873	0	1,873	0	(1,873)	(1,873)
05835 - Framlög til ýmissra menningaverkefna	1.179	1.849	890	0	2,738	0	(1,560)	(1,560)
05890 - Önnur framlög	0	0	9.786	0	9,786	0	(9,786)	(9,786)
	1.179	1.849	19.303	0	21,152	0	(19,973)	(19,973)
Samtals: 05 - Menningarmál	59.018	73.512	203.485	0	276.996	0	(217.978)	(217.978)
06 - Æskulýðs- og íþróttamál								
0 - Sameiginlegir liðir								
06020 - Íþrótt- og frístundanefnd	0	4.806	225	0	5,031	0	(5,031)	(5,031)
06040 - Æskulýðs- og frístundafulltrúi	0	16.034	543	0	16,577	0	(16,577)	(16,577)
	0	20.840	768	0	21,608	0	(21,608)	(21,608)
2 - Æskulýðsmál								
06210 - Tímstunda- og forvarnalfulltrúi	2.197	9.000	500	0	9,500	0	(7,303)	(7,303)
06271 - Samanármskeið/skólagarðar	1.000	7.846	1.655	0	9,500	0	(8,500)	(8,500)
06272 - Vinnuskóli	4.590	37.976	4.242	0	42,218	0	(37,628)	(37,628)
06280 - Niðurgreiðslur vegna frístudna barna	0	0	18.000	0	18,000	0	(18,000)	(18,000)
06290 - Önnur æskulýðsmál	0	0	0	0	0	0	0	0
	7.787	54.822	24.396	0	79,218	0	(71,431)	(71,431)
3 - Félagsmiðstöðvar								
06310 - Félagsmiðstöðin Nýjung	2.200	17.876	11.619	0	29,496	0	(27,296)	(27,296)
06311 - Félagsmiðstöðin Seyðisfirði	0	2.010	937	0	2,947	0	(2,947)	(2,947)
06312 - Félagsmiðstöð Djúpvogsvogs	102	3.911	935	0	4,845	0	(4,743)	(4,743)
06315 - Húsið Ungmennahús	718	6.934	4.167	0	11,101	0	(10,383)	(10,383)
06319 - Akstur vegna tímstundastarfs ungl.	0	0	1.600	0	1,600	0	(1,600)	(1,600)
	3.020	30.731	19.258	0	49,989	0	(46,969)	(46,969)
5 - Íþróttahús og sundlaugar								
06510 - Íþróttamiðstöðin Egilsstöðum	74.280	92.723	86.702	0	179,425	0	(105,145)	(105,145)
06511 - Íþróttamiðstöð Seyðisfjarðar	22.735	12.341	27.577	0	39,919	0	(17,184)	(17,184)
06512 - Íþróttamiðstöð Djúpvogsvogs	8.874	33.111	48.836	0	81,947	0	(73,073)	(73,073)
06513 - Sundhöll Seyðisfjarðar	5.351	10.845	8.413	0	19,257	0	(13,906)	(13,906)
06514 - Íþróttahúsið Fellabæ	6.500	7.201	23.666	0	30,867	0	(24,367)	(24,367)
06515 - Héraðsprek Egilsstöðum	19.000	5.608	13.910	0	19,518	0	(518)	(518)
06516 - Reiðhöllin Íðavöllum	0	0	4.853	0	4,853	0	(4,853)	(4,853)
	136.740	161.829	213.956	0	375,785	0	(239,045)	(239,045)
6 - Íþróttasvæði								
06610 - Vilhjálmsvöllur Egilsstöðum	11.307	13.122	15.591	0	28,714	0	(17,407)	(17,407)
06611 - Knattspyrnuvöllur Seyðisfirði	0	0	1.076	0	1,076	0	(1,076)	(1,076)
06612 - Íþróttasvæði Djúpvogsvogs	0	0	357	0	357	0	(357)	(357)
06613 - Íþróttasvæði og knattús Borgarf.	0	0	4.086	0	4,086	0	(4,086)	(4,086)
06614 - Fellavöllur	33.595	0	41.200	0	41,200	0	(7,606)	(7,606)
06660 - Skíðasvæði Stafdal	0	0	23.398	0	23,398	0	(23,398)	(23,398)
06661 - Fossgerði, aðstaða hestamanna	0	0	7.614	0	7,614	0	(7,614)	(7,614)
	44.902	13.122	93.323	0	106,446	0	(61,544)	(61,544)
8 - Styrkir til æskulýðs- og íþróttamála								
06820 - Styrkur til ULÁ	0	0	938	0	938	0	(938)	(938)
06821 - Framlög til golfklúbba	0	0	6.541	0	6,541	0	(6,541)	(6,541)
06822 - Framlög og styrkir til Hattar	0	0	78.313	0	78,313	0	(78,313)	(78,313)
06823 - Framlög og styrkir til Hugins	0	0	11.381	0	11,381	0	(11,381)	(11,381)
06891 - Ýmsir styrkir vegna íþróttamála	0	0	3.000	0	3,000	0	(3,000)	(3,000)
06895 - Önnur framlög	0	0	4.000	0	4,000	0	(4,000)	(4,000)
	0	0	104.174	0	104,174	0	(104,174)	(104,174)
1 - Leikvelli								
06150 - Sparkvelli	0	0	11.643	0	11,643	0	(11,643)	(11,643)
	0	0	11.643	0	11,643	0	(11,643)	(11,643)
Samtals: 06 - Æskulýðs- og íþróttamál	192.449	281.344	467.519	0	748.863	0	(556.414)	(556.414)
07 - Brunamál og almannavarnir								
0 - Sameiginlegir liðir								
07010 - Sameiginlegir liðir	1.530	81	51	0	132	0	1,398	1,398
	1.530	81	51	0	132	0	1,398	1,398
8 - Ýmsir styrkir og framlög								
07800 - Framlög til björgunarsveita	0	0	1.273	0	1,273	0	(1,273)	(1,273)
07890 - Önnur framlög	0	(2.548)	0	(2,548)	0	0	2,548	2,548
	0	(2,548)	0	(2,548)	0	0	1,275	1,275
2 - Brunavarnir								
07220 - Slökkvístöðva	1.834	1.439	22.426	0	23,865	0	(22,032)	(22,032)

Múlaþing

Sundurlíðað rekstraryfirlit málaflokka 2021

	Rekstrarkostnaður	Laun og launatengd gjöld	Annar rekstrarkostnaður	Afskriftir	Samtals gjöld	Fjármunat. og fjármagnsgj. nettó	Niðurstaða	Fjárhagsáætlun með viðaukum
07230 - Slökkvibílar og tækjabúnaður	0	0	4.193	0	4.193	0	4.193	4.193
4 - Almennavarnir og öryggismál	1.834	1.439	26.619	0	28.058	0	26.225	26.225
07410 - Almennavarnir	1.283	0	915	0	915	0	368	368
07430 - Snjóflóðavarnir og uppkaup	0	0	352	0	352	0	352	352
1 - Rekstur	1.283	0	1.267	0	1.267	0	16	16
07100 - Rekstur slökkviliða	0	0	73.832	0	73.832	0	73.832	73.832
07100 - Rekstur slökkviliða	0	0	73.832	0	73.832	0	73.832	73.832
Samtals: 07 - Brunamál og almennavarnir	4.647	1.520	100.494	0	102.014	0	97.367	97.367
08 - Hreinlætismál								
0 - Sameiginlegir liðir								
08010 - Heilbrigðisefiritil	20.452	0	28.130	0	28.130	0	7.678	7.678
08040 - Skrifstofa umhverfismála	0	3.648	51	0	3.699	0	3.699	3.699
2 - Sorphreinsun og sorpþýðing								
08210 - Sorphirða	67.122	0	100.759	0	100.759	0	33.636	33.636
08230 - Sorpþýðing og urðun	63.000	1.573	71.267	0	72.840	0	9.840	9.840
08235 - Eyðing brotamála	0	0	0	0	0	0	0	0
5 - Meindýraeyðing og dýraefiritil								
08510 - Meindýraeyðing	56	0	598	0	598	0	542	542
08570 - Dýraefiritil	3.805	1.648	2.733	0	4.381	0	576	576
	3.861	1.648	3.331	0	4.978	0	1.117	1.117
Samtals: 08 - Hreinlætismál	154.436	6.869	203.537	0	210.407	0	55.971	55.971
09 - Skipulags- og byggingarmál								
0 - Sameiginlegir liðir								
09020 - Hlutdeild í nefndakostnaði sviðs	0	4.806	250	0	5.056	0	5.056	5.056
09090 - Aðrir sameiginlegir liðir	0	0	0	0	0	0	0	0
09040 - Skrifstofa framkvæmda- og umhverfissviðs	0	18.750	3.000	0	21.750	0	21.750	21.750
09040 - Svissgjafi umhverfis- og framkvæmdasviðs	0	0	0	0	0	0	0	0
2 - Skipulagsmál, byggingarefiritil								
09220 - Aðalskipulag	27.880	0	45.380	0	45.380	0	17.500	17.500
09230 - Deiliskipulag	0	0	0	0	0	0	0	0
09204 - Skrifstofa skipulagsfulltrúa	0	17.100	5.000	0	22.100	0	22.100	22.100
7 - Lóðir og lendum								
09710 - Lóðir og lendum	71	0	2.011	0	2.011	0	1.939	1.939
5 - Skrifstofa byggingarefiritils								
09510 - Skrifstofa byggingarefiritils	12.001	17.144	8.957	0	26.101	0	14.100	14.100
	12.001	17.144	8.957	0	26.101	0	14.100	14.100
Samtals: 09 - Skipulags- og byggingarmál	39.952	57.800	64.597	0	122.398	0	82.446	82.446
10 - Umferðar- og samgöngumál								
0 - Sameiginlegir liðir								
10010 - Sameiginlegir liðir	0	18.201	150	0	18.352	0	18.352	18.352
3 - Viðhald og rekstur gatnakerfis								
10310 - Viðhald gatna	3.040	10.000	63.403	0	73.403	0	70.364	70.364
10350 - Styrkvegir	3.738	0	3.727	0	3.727	0	10	10
5 - Umferðaröryggismál								
10530 - Umferðarmerking	0	0	5.000	0	5.000	0	5.000	5.000
10590 - Götulyjing	1.855	0	26.855	0	26.855	0	25.000	25.000
10560 - Götunefn og húsnúmer	0	0	0	0	0	0	0	0
	1.855	0	31.855	0	31.855	0	30.000	30.000
6 - Snjómokstur og hákkvarnir								
10610 - Snjómokstur	3.458	0	47.962	0	47.962	0	44.504	44.504
10620 - Hákkvarnir	0	0	0	0	0	0	0	0
	3.458	0	47.962	0	47.962	0	44.504	44.504
4 - Gangbrautir, hjólréðastigar og reiðvegir								
10410 - Viðhald gangbrauta og stiga	0	0	0	0	0	0	0	0
7 - Samgöngumál								
10710 - Almenningsamgöngur	21.904	0	53.744	0	53.744	0	31.840	31.840
	21.904	0	53.744	0	53.744	0	31.840	31.840
2 - Gatnakerfi								
10210 - Gatnakerfi/innvi leiga	0	0	157.011	0	157.011	0	157.011	157.011
	0	0	157.011	0	157.011	0	157.011	157.011
Samtals: 10 - Umferðar- og samgöngumál	33.995	28.201	357.854	0	386.055	0	352.060	352.060
11 - Umhverfismál								
0 - Sameiginlegir liðir								
11010 - Umhverfisnefnd	0	0	0	0	0	0	0	0
11040 - Umhverfisfulltrúi	1.203	14.684	794	0	15.479	0	14.276	14.276
8 - Ýmsir styrkir og framlög								
11890 - Ýmsir styrkir	0	0	150	0	150	0	150	150
	0	0	150	0	150	0	150	150
3 - Útvistasvæði								
11350 - Verkefni tengd landvörslu og fríðlendum	0	0	1.122	0	1.122	0	1.122	1.122
	0	0	1.122	0	1.122	0	1.122	1.122
4 - Opin svæði								
11410 - Opin svæði	306	35.000	25.262	0	60.262	0	59.956	59.956
11420 - Hreinsun opinna svæða	0	0	5.000	0	5.000	0	5.000	5.000
	306	35.000	30.262	0	65.262	0	64.956	64.956
5 - Umhverfi gatna og torg								
11520 - Lóðahreinsun	0	0	0	0	0	0	0	0
11510 - Umhirða gatna (götusöpun)	0	0	4.614	0	4.614	0	4.614	4.614
	0	0	4.614	0	4.614	0	4.614	4.614
6 - Skreytingar								
11610 - Skreytingar jól og áramót	0	0	3.830	0	3.830	0	3.830	3.830
	0	0	3.830	0	3.830	0	3.830	3.830
7 - Minka- og refaeyðing								
11710 - Minka- og refaeyðing	3.542	0	11.157	0	11.157	0	7.614	7.614
	3.542	0	11.157	0	11.157	0	7.614	7.614
2 - Almenningsgarðar								
11220 - Almenningsgarðar	0	0	0	0	0	0	0	0
11280 - Kirkjugarðar	0	0	2.000	0	2.000	0	2.000	2.000
	0	0	2.000	0	2.000	0	2.000	2.000
Samtals: 11 - Umhverfismál	5.051	49.684	53.929	0	103.613	0	98.562	98.562
13 - Atvinnumál								
0 - Sameiginlegir liðir								
13090 - Atvinnumál almenn	0	0	1.809	0	1.809	0	1.809	1.809
13020 - Atvinnumálanefnd	0	0	0	0	0	0	0	0
13030 - Dreifibýlis- og hálandsmál	20.200	4.500	41.318	0	45.818	0	25.618	25.618
13040 - Atvinnu- og ferðamálafultrúi	5.355	20.260	6.733	0	26.993	0	21.638	21.638
13050 - Úrræði í atvinnumálum	306	0	2.072	0	2.072	0	1.766	1.766

Múlaþing

Sundurlíðað rekstraryfirlit málaflokka 2021

	Rekstrartekjur	Laun og launategnd gjöld	Annar rekstrarkostnaður	Afskriftir	Samtals gjöld	Fjármunat. og fjármagnsgj. nettó	Niðurstaða	Fjárhagsáætlun með viðaukum
13060 - Þróunarfélag Austurlands	0	0	697	0	697	0	697	697
8 - Ýmsir styrkir og framlög	25.861	24.760	52.630	0	77.390	0	51.529	51.529
13810 - Fjárali	0	0	5.000	0	5.000	0	5.000	5.000
13830 - Náttúrustofa Austurlands	0	0	3.075	0	3.075	0	3.075	3.075
13880 - Atvinnuauðgöngur	0	0	800	0	800	0	800	800
13890 - Ýms framlög og styrkir	0	0	3.284	0	3.284	0	3.284	3.284
2 - Landbúnaður	0	0	12.159	0	12.159	0	12.159	12.159
13240 - Fjargirðingar	329	0	2.816	0	2.816	0	2.486	2.486
13220 - Fjallskil	3.570	365	7.965	0	8.330	0	4.760	4.760
13290 - Önnur landbúnaðarmál	0	0	2.676	0	2.676	0	2.676	2.676
6 - Ferðamál	3.899	365	13.457	0	13.822	0	9.922	9.922
13610 - Kynningar- og markaðsmál	0	0	8.000	0	8.000	0	8.000	8.000
13620 - Markaðstofa Austurlands	0	0	3.874	0	3.874	0	3.874	3.874
13621 - Upplýsingamiðstöðvar	3.739	9.621	8.409	0	18.029	0	14.290	14.290
13660 - Tjaldsvæði Egilsst.	646	0	23.623	0	23.623	0	22.977	22.977
13661 - Tjaldsvæði Seyðisfirði	22.984	6.042	10.636	0	16.678	0	6.306	6.306
13663 - Tjaldsvæði Borgarfirði	8.160	0	7.617	0	7.617	0	543	543
13683 - Cittaslow	1.862	0	1.224	0	1.224	0	637	637
13690 - Sérstæk verkefni ferðamála	7.650	0	7.850	0	7.850	0	200	200
4 - Iðnaður	45.041	15.663	71.233	0	86.896	0	41.856	41.856
13450 - Sænaútsel	0	0	1.774	0	1.774	0	1.774	1.774
Samtals: 13 - Atvinnumál	74.801	40.788	151.253	0	192.041	0	117.240	117.240
20 - Framlög til B-hluta fyrirtækja								
7 - Framlög								
20710 - Félagsgægar líbóðir	0	0	10.052	0	10.052	0	10.052	10.052
20890 - Hjúkrunarheimili	0	0	29.200	0	29.200	0	29.200	29.200
Samtals: 20 - Framlög til B-hluta fyrirtækja	0	0	39.252	0	39.252	0	39.252	39.252
21 - Sameiginlegur kostnaður								
8 - Ýmsir styrkir og framlög								
21810 - Ýmsir styrkir og framlög	0	0	1.500	0	1.500	0	1.500	1.500
21860 - Afskriftir krafna og niðurfærsla	0	0	3.000	0	3.000	0	3.000	3.000
0 - Meðferð sveitarstjórnarmála								
21070 - Endurskoðun	0	0	14.000	0	14.000	0	14.000	14.000
21030 - Jafnréttisnefnd	0	0	0	0	0	0	0	0
21031 - Ungmennaráð	0	2.862	1.112	0	3.974	0	3.974	3.974
21040 - Aðrir starfshópar	0	0	1.500	0	1.500	0	1.500	1.500
21060 - Eldri borgararáð	0	0	1.122	0	1.122	0	1.122	1.122
21080 - Ýms aðkeypt þjónusta	0	0	2.500	0	2.500	0	2.500	2.500
21091 - Framlög til frambóða	0	0	1.400	0	1.400	0	1.400	1.400
21010 - Sveitarstjórn	0	38.228	7.884	0	46.112	0	46.112	46.112
21020 - Bygðaráð	0	12.901	747	0	13.648	0	13.648	13.648
21021 - Heimastjórn FH	0	3.903	250	0	4.153	0	4.153	4.153
21022 - Heimastjórn SF	0	3.903	250	0	4.153	0	4.153	4.153
21023 - Heimastjórn DV	0	3.903	250	0	4.153	0	4.153	4.153
21024 - Heimastjórn BF	0	3.903	250	0	4.153	0	4.153	4.153
1 - Kosningar								
21110 - Sveitarstjórnarkosningar	0	0	0	0	0	0	0	0
21155 - Aðrar atkvæðagæiðslur	0	0	0	0	0	0	0	0
4 - Skrifstofur sveitarfélagsins								
21400 - Bæjarskrifstofur	51.229	219.970	83.719	0	303.689	0	252.460	252.460
21420 - Upplýsingakerfi	0	15.384	5.116	0	20.500	0	20.500	20.500
21440 - Rekstur og umsjón tölvukerfa	54.832	24.832	30.000	0	54.832	0	0	0
Samtals: 5 - Rísna, móttökur og kynningarmál	106.061	260.186	118.835	0	379.021	0	272.960	272.960
5 - Rísna, móttökur og kynningarmál								
21510 - Rísna, móttökur og kynningarmál	0	0	4.198	0	4.198	0	4.198	4.198
6 - Starfsmannakostnaður								
21600 - Starfsmannakostnaður	0	0	2.285	0	2.285	0	2.285	2.285
21660 - Simenntun starfsmanna	0	0	2.910	0	2.910	0	2.910	2.910
21690 - Árs hátíð starfsfólks	0	0	5.000	0	5.000	0	5.000	5.000
7 - Samstarf sveitarfélaga								
21710 - Framlag til SSA	0	0	7.338	0	7.338	0	7.338	7.338
21790 - Annað samstarf sveitarfélaga	0	0	0	0	0	0	0	0
2 - Sameining sveitarfélaga								
21210 - Bygðamerki	0	0	3.000	0	3.000	0	3.000	3.000
21220 - Ýms verkefni - verkefnastjórnun	0	0	0	0	0	0	0	0
21230 - Þróun stjórnsýslu	0	0	8.000	0	8.000	0	8.000	8.000
Samtals: 21 - Sameiginlegur kostnaður	106.061	329.790	187.330	0	517.120	0	411.059	411.059
22 - Breyting lífeyrisskuldbindinga								
22 - Breyting lífeyrisskuldbindinga								
22610 - Viðbótarframlag í lífeyrissjóð	0	0	0	0	70.000	0	70.000	70.000
Samtals: 22 - Breyting lífeyrisskuldbindinga	0	0	0	0	70.000	0	70.000	70.000
27 - Óreglugjafir liðir								
27 - Óreglugjafir liðir	0	0	20.000	0	20.000	0	20.000	20.000
28 - Fjármunatekjur og fjármagnsgjöld								
28 - Fjármunatekjur og fjármagnsgjöld								
28 - Fjármunatekjur og fjármagnsgjöld	0	0	0	0	0	15.620	15.620	15.620
Samtals: 28 - Fjármunatekjur og fjármagnsgjöld	0	0	0	0	0	15.620	15.620	15.620
Samtals rekstur aðalsjóðs	6.571.248	3.784.049	3.117.050	0	6.971.099	15.620	384.231	384.231

Múlaþing

Fjárfestingaryfirlit						
Fjárfesting	Ár					
Hluti	Árið 2020	Árið 2021	Árið 2022	Árið 2023	Árið 2024	Samtals
A hluti						
Eignasjóður	538.804	677.000	500.000	500.000	500.000	2.715.804
Þjónustumiðstöð	38.500	23.000	0	0	0	61.500
A hluti samtals	577.304	700.000	500.000	500.000	500.000	2.777.304
B hluti						
Hafnarsjóður	71.538	80.538	70.538	40.000	40.000	302.614
Félagslegar íbúðir	42.600	9.000	2.000	3.000	3.000	59.600
Ársalir bs.	1.500	164.416	0	0	0	165.916
Fjarðarborg	0	0	0	0	0	0
Brunavarnir á Héraði	5.449	3.492	3.492	3.492	3.492	19.417
HEF ehf.	260.473	87.516	498.382	347.233	347.233	1.540.837
B hluti samtals	381.560	344.962	574.412	393.725	393.725	2.088.384
Samantekið - A og B hluti	958.864	1.044.962	1.074.412	893.725	893.725	4.865.688
	0	0	0	0	0	0

Málaflokkayfirlit 2022												
	Útsvar og fasteignaskattur	Framlög Jöfnunarsjóðs	Aðrar tekjur	Tekjur samtals	Laun og launatengd gjöld	Lífeyris- skuldbinding, breyting	Annar rekstrar- kostnaður	Afskriftir	Samtals gjöld	Fjármagnsliðir nettó	Framlög hlutdeilda og aðrir liðir	Rekstrar- niðurstaða
Aðalsjóður												
00 - Skatttekjur.....	3.794.335	1.949.164	53.830	5.797.329	0	0	0		0			5.797.329
02 - Félagspjónusta.....	0	0	183.399	183.399	635.660	0	329.780		965.440			(782.041)
03 - Heilbrigðismál.....	0	0	0	0	0	0	0		0			0
04 - Fræðslu- og uppeldismál.....	0	0	249.261	249.261	2.380.889	0	969.715		3.350.604			(3.101.343)
05 - Menningarmál.....	0	0	60.494	60.494	76.085	0	208.572		284.656			(224.162)
06 - Æskulýðs- og íþróttamál.....	0	0	197.260	197.260	291.191	0	479.207		770.398			(573.138)
07 - Brunamál og almannavarnir.....	0	0	4.763	4.763	1.573	0	103.006		104.579			(99.816)
08 - Hreinlætismál.....	0	0	158.296	158.296	7.110	0	208.626		215.735			(57.439)
09 - Skipulags- og byggingarmál.....	0	0	40.951	40.951	59.823	0	66.212		126.036			(85.085)
10 - Umferðar- og samgöngumál.....	0	0	34.845	34.845	29.370	0	366.800		396.170			(361.326)
11 - Umhverfismál.....	0	0	5.177	5.177	51.423	0	55.277		106.700			(101.523)
13 - Atvinnumál.....	0	0	76.671	76.671	42.216	0	155.034		197.250			(120.579)
20 - Framlög til B-hluta fyrirtækja.....	0	0	0	0	0	0	40.234		40.234			(40.234)
21 - Sameiginlegur kostnaður.....	0	0	108.713	108.713	341.333	0	192.013		533.346			(424.633)
22 - Breyting lífeyrisskuldbindinga.....	0	0	0	0	0	83.324	0		83.324			(83.324)
27 - Óreglulegir liðir.....	0	0	0	0	0	0	20.500		20.500		0	(20.500)
28 - Fjármunatekjur og fjármagnsgjöld.....	0	0	0	0	0	0	0		0	13.184		13.184
	3.794.335	1.949.164	1.173.660	6.917.159	3.916.673	83.324	3.194.976	0	7.194.973	13.184	0	(264.630)
Aðrir sjóðir í A - hluta												
Eignasjóður.....	0	0	1.116.692	1.116.692	49.460	0	222.606	258.426	530.492	(291.093)	0	295.107
Þjónustumiðstöð.....	0	0	79.673	79.673	83.231	0	36.511	8.738	128.480	(27.649)	0	(76.456)
Millifærslur A-hluta.....	(48.000)	(1.293.000)	(1.341.000)	(1.341.000)	0	0	(1.341.000)	0	(1.341.000)	0	0	0
A - hluti samtals	3.746.335	1.949.164	1.077.025	6.772.524	4.049.363	83.324	2.113.093	267.164	6.512.945	(305.558)	0	(45.979)
Sjóðir í B - hluta												
Hafnarsjóður.....	0	0	372.916	372.916	63.048	0	103.863	43.516	210.426	7.568	0	170.058
HEF ehf.....	0	0	596.988	596.988	77.536	0	139.327	107.422	324.286	(73.483)	(7.203)	192.017
Hjúkrunarheimili.....	0	0	37.907	37.907	0	0	25.029	13.846	38.876	(15.060)	29.200	13.170
Kaupleiguíbúðir.....	0	0	2.230	2.230	0	0	2.853	198	3.051	(1.829)	0	(2.650)
Félagsslegar íbúðir.....	0	0	57.017	57.017	1.761	0	29.997	10.722	42.480	(24.880)	20.729	10.387
Fasteignafélag Fljótshéraðs ehf.....	0	0	0	0	0	0	0	0	0	(41)	0	(41)
Ríkarðshús.....	0	0	1.466	1.466	111	0	1.356	0	1.467	(18)	0	(19)
Ársalir bs.....	0	0	36.659	36.659	3.557	0	15.954	10.088	29.599	(19.085)	0	(12.025)
Brunavarnir á Héraði.....	0	0	11.900	11.900	0	0	6.389	4.247	10.636	192	0	1.456
Minjasafn Austurlands.....	0	0	32.357	32.357	24.199	0	20.945	0	45.144	3.147	0	(9.640)
Fjarðarborg.....	0	0	0	0	0	0	526	0	526	(523)	0	(1.049)
Nordic Factory ehf.....	0	0	0	0	0	0	0	0	0	0	0	0
Millifærslur B-hluta.....	0	0	0	0	0	0	0	0	0	0	0	0
B - hluti samtals	0	0	1.149.441	1.149.441	170.212	0	346.239	190.039	706.490	(124.013)	42.726	361.664
Millifærslur AB-hluta.....	(18.500)	(30.000)	(48.500)	(48.500)	0	0	(98.429)	0	(98.429)	0	(49.929)	0
A og B hluti samtals	3.727.835	1.949.164	2.196.465	7.873.465	4.219.575	83.324	2.360.903	457.204	7.121.006	(429.571)	(7.203)	315.685

Málaflokkayfirlit 2023												
	Útsvar og fasteignaskattur	Framlög Jöfnunarsjóds	Aðrar tekjur	Tekjur samtals	Laun og launatengd gjöld	Lífeyris- skuldbinding, breyting	Annar rekstrar- kostnaður	Afskriftir	Samtals gjöld	Fjármagnsliðir nettó	Framlög hlutdeilda og aðrir liðir	Rekstrar- niðurstaða
Aðalsjóður												
00 - Skatttekjur.....	3.969.786	2.027.131	55.176	6.052.093	0	0	0		0			6.052.093
02 - Félagspjónusta.....	0	0	187.984	187.984	654.730	0	338.025		992.754			(804.770)
03 - Heilbrigðismál.....	0	0	0	0	0	0	0		0			0
04 - Fræðslu- og uppeldismál.....	0	0	255.493	255.493	2.452.316	0	993.958		3.446.273			(3.190.781)
05 - Menningarmál.....	0	0	62.006	62.006	78.367	0	213.786		292.153			(230.147)
06 - Æskulýðs- og íþróttamál.....	0	0	202.192	202.192	299.927	0	491.187		791.114			(588.922)
07 - Brunamál og almannavarnir.....	0	0	4.882	4.882	1.620	0	105.581		107.202			(102.320)
08 - Hreinlætismál.....	0	0	162.254	162.254	7.323	0	213.841		221.164			(58.911)
09 - Skipulags- og byggingarmál.....	0	0	41.975	41.975	61.618	0	67.868		129.486			(87.511)
10 - Umferðar- og samgöngumál.....	0	0	35.716	35.716	30.251	0	375.970		406.221			(370.506)
11 - Umhverfismál.....	0	0	5.307	5.307	52.966	0	56.659		109.625			(104.318)
13 - Atvinnumál.....	0	0	78.588	78.588	43.482	0	158.910		202.392			(123.804)
20 - Framlög til B-hluta fyrirtækja.....	0	0	0	0	0	0	41.240		41.240			(41.240)
21 - Sameiginlegur kostnaður.....	0	0	111.430	111.430	351.573	0	196.814		548.386			(436.956)
22 - Breyting lífeyrisskuldbindinga.....	0	0	0	0	0	85.687	0		85.687			(85.687)
27 - Óreglulegir liðir.....	0	0	0	0	0	0	21.013		21.013		0	(21.013)
28 - Fjármunatekjur og fjármagnsgjöld.....	0	0	0	0	0	0	0		0	7.159		7.159
	3.969.786	2.027.131	1.203.002	7.199.919	4.034.173	85.687	3.274.851	0	7.394.711	7.159	0	(187.632)
Aðrir sjóðir í A - hluta												
Eignasjóður.....	0	0	1.144.609	1.144.609	50.943	0	227.870	271.600	550.413	(276.925)	0	317.271
Þjónustumiðstöð.....	0	0	81.665	81.665	85.728	0	37.424	8.738	131.890	(30.799)	0	(81.024)
Millifærslur A-hluta.....	(48.000)	(1.293.000)	(1.341.000)	(1.341.000)	0	0	(1.341.000)	0	(1.341.000)	0	0	0
A - hluti samtals	3.921.786	2.027.131	1.136.275	7.085.193	4.170.844	85.687	2.199.144	280.338	6.736.013	(300.565)	0	48.614
Sjóðir í B - hluta												
Hafnarsjóður.....	0	0	391.965	391.965	65.317	0	106.459	45.911	217.687	16.703	0	190.981
HEF ehf.....	0	0	611.913	611.913	79.862	0	142.501	110.940	333.303	(74.981)	(7.203)	196.427
Hjúkrunarheimili.....	0	0	38.854	38.854	0	0	25.655	13.846	39.502	(12.546)	29.200	16.006
Kaupleiguíbúðir.....	0	0	2.286	2.286	0	0	2.924	198	3.122	(1.861)	0	(2.697)
Félagslegar íbúðir.....	0	0	58.443	58.443	1.813	0	30.747	10.772	43.332	(23.513)	20.729	12.327
Fasteignafélag Fljótsdalshéraðs ehf.....	0	0	0	0	0	0	0	0	0	(42)	0	(42)
Ríkarðshús.....	0	0	1.503	1.503	114	0	1.390	0	1.504	(18)	0	(20)
Ársalir bs.....	0	0	37.942	37.942	3.664	0	16.432	10.088	30.184	(18.912)	0	(11.154)
Brunavarnir á Héraði.....	0	0	12.198	12.198	0	0	6.549	4.841	11.389	369	0	1.177
Minjasafn Austurlands.....	0	0	33.166	33.166	24.925	0	21.468	0	46.394	2.272	0	(10.955)
Fjarðarborg.....	0	0	0	0	0	0	539	0	539	(567)	0	(1.106)
Nordic Factory ehf.....	0	0	0	0	0	0	0	0	0	0	0	0
Millifærslur B-hluta.....	0	0	0	0	0	0	0	0	0	0	0	0
B - hluti samtals	0	0	1.188.269	1.188.269	175.696	0	354.664	196.596	726.956	(113.096)	42.726	390.944
Millifærslur AB-hluta.....	(18.500)	(30.000)	(48.500)	(48.500)	0	0	(98.429)	0	(98.429)	(0)	(49.929)	0
A og B hluti samtals	3.903.286	2.027.131	2.294.545	8.224.962	4.346.540	85.687	2.455.379	476.934	7.364.540	(413.661)	(7.203)	439.558

Málaflokkayfirlit 2024												
	Útsvar og fasteignaskattur	Framlög Jöfnunarsjóðs	Aðrar tekjur	Tekjur samtals	Laun og launatengd gjöld	Lífeyris- skuldbinding, breyting	Annar rekstrar- kostnaður	Afskriftir	Samtals gjöld	Fjármagnsliðir nettó	Framlög hlutdeilda og aðrir liðir	Rekstrar- niðurstaða
Aðalsjóður												
00 - Skatttekjur.....	4.125.243	2.087.945	56.555	6.269.743	0	0	0		0			6.269.743
02 - Félagsþjónusta.....	0	0	192.684	192.684	674.372	0	346.475		1.020.847			(828.163)
03 - Heilbrigðismál.....	0	0	0	0	0	0	0		0			0
04 - Fræðslu- og uppeldismál.....	0	0	261.880	261.880	2.525.885	0	1.018.807		3.544.692			(3.282.812)
05 - Menningarmál.....	0	0	63.556	63.556	80.718	0	219.131		299.849			(236.292)
06 - Æskulýðs- og íþróttamál.....	0	0	207.247	207.247	308.925	0	503.467		812.392			(605.145)
07 - Brunamál og almannavarnir.....	0	0	5.004	5.004	1.669	0	108.221		109.890			(104.886)
08 - Hreinlætismál.....	0	0	166.310	166.310	7.543	0	219.187		226.730			(60.420)
09 - Skipulags- og byggingarmál.....	0	0	43.024	43.024	63.467	0	69.564		133.031			(90.007)
10 - Umferðar- og samgöngumál.....	0	0	36.609	36.609	31.159	0	385.369		416.528			(379.919)
11 - Umhverfismál.....	0	0	5.439	5.439	54.555	0	58.076		112.631			(107.191)
13 - Atvinnumál.....	0	0	80.552	80.552	44.787	0	162.882		207.669			(127.117)
20 - Framlög til B-hluta fyrirtækja.....	0	0	0	0	0	0	42.271		42.271			(42.271)
21 - Sameiginlegur kostnaður.....	0	0	114.216	114.216	362.120	0	201.734		563.854			(449.638)
22 - Breyting lífeyrisskuldbindinga.....	0	0	0	0	0	88.167	0		88.167			(88.167)
27 - Óreglulegir liðir.....	0	0	0	0	0	0	21.538		21.538		0	(21.538)
28 - Fjármunatekjur og fjármagnsgjöld.....	0	0	0	0	0	0	0		0	2.882		2.882
	4.125.243	2.087.945	1.233.077	7.446.264	4.155.198	88.167	3.356.722	0	7.600.087	2.882	0	(150.941)
Aðrir sjóðir í A - hluta												
Eignasjóður.....	0	0	1.173.224	1.173.224	52.472	0	233.553	285.186	571.211	(265.449)	0	336.565
Þjónustumiðstöð.....	0	0	83.706	83.706	88.300	0	38.359	8.738	135.398	(34.161)	0	(85.852)
Millifærslur A-hluta.....	(48.000)	(1.293.000)	(1.341.000)	(1.341.000)	0	0	(1.341.000)	0	(1.341.000)	(0)	0	(0)
A - hluti samtals	4.077.243	2.087.945	1.197.007	7.362.195	4.295.970	88.167	2.287.635	293.924	6.965.695	(296.727)	0	99.772
Sjóðir í B - hluta												
Hafnarsjóður.....	0	0	412.220	412.220	67.669	0	109.121	47.651	224.441	27.214	0	214.993
HEF ehf.....	0	0	627.211	627.211	82.258	0	145.753	124.829	352.841	(80.418)	(7.203)	186.749
Hjúkrunarheimili.....	0	0	39.826	39.826	0	0	26.297	13.846	40.143	(10.175)	29.200	18.708
Kaupleiguíbúðir.....	0	0	2.343	2.343	0	0	2.997	198	3.195	(1.977)	0	(2.829)
Félagslegar íbúðir.....	0	0	59.904	59.904	1.868	0	31.516	10.832	44.216	(22.610)	20.729	13.808
Fasteignafélag Fljótsdalshéraðs ehf.....	0	0	0	0	0	0	0	0	0	(44)	0	(44)
Ríkarðshús.....	0	0	1.540	1.540	118	0	1.425	0	1.543	(18)	0	(20)
Ársalir bs.....	0	0	39.080	39.080	3.774	0	16.843	10.088	30.705	(19.053)	0	(10.678)
Brunavarnir á Héraði.....	0	0	12.503	12.503	0	0	6.712	5.434	12.147	571	0	927
Minjasafn Austurlands.....	0	0	33.995	33.995	25.673	0	22.005	0	47.678	1.396	0	(12.287)
Fjarðarborg.....	0	0	0	0	0	0	552	0	552	(613)	0	(1.165)
Nordic Factory ehf.....	0	0	0	0	0	0	0	0	0	0	0	0
Millifærslur B-hluta.....	0	0	0	0	0	0	0	0	0	0	0	0
B - hluti samtals	0	0	1.228.622	1.228.622	181.359	0	363.221	212.879	757.459	(105.727)	42.726	408.161
Millifærslur AB-hluta.....	(18.500)	(30.000)	(48.500)	(48.500)	0	0	(98.429)	0	(98.429)	0	(49.929)	0
A og B hluti samtals	4.058.743	2.087.945	2.395.629	8.542.316	4.477.329	88.167	2.552.426	506.803	7.624.725	(402.454)	(7.203)	507.934